

98 年度研發替代役

役男報名作業系統操作說明

研發替代役專案辦公室

中華民國 98 年 2 月 17 日

目 錄

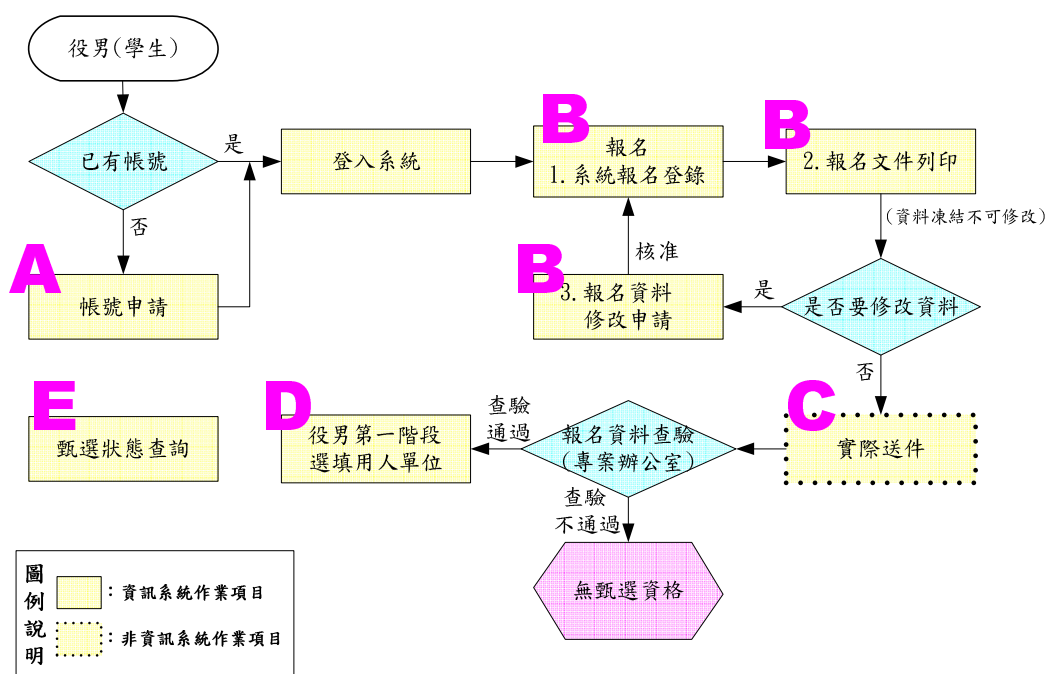
頁次

一、役男報名作業時程表	1
二、報名流程	1
三、帳號申請	2
四、線上報名	4
1. 系統報名登錄	4
2. 報名文件列印	8
3. 報名資料修改申請	9
五、繳交資料	11
六、選填用人單位	14
七、甄選狀態查詢	16
八、提供個人「識別碼」	17
九、常見問題	18

一、役男報名作業時程表

項次	作業項目	時程
1	役男線上報名及繳件時間	98年3月2日9:00AM~3月17日5:00PM
2	役男第一階段選填用人單位	98年3月24日~4月9日

二、報名流程



A：請參閱本文件「三、帳號申請」。

B：請參閱本文件「四、線上報名」、

「四、1、系統報名登錄」、

「四、2、報名文件列印」、

「四、3、報名資料修改申請」。

C：請參閱本文件「五、繳交資料」。

D：請參閱本文件「六、線上選填用人單位」。

E：請參閱本文件「七、甄選狀態查詢」、

「八、提供個人識別碼」。

三、帳號申請

(一) 功能說明：

須於系統申請個人帳號，以參加後續系統報名各項作業。

(二) 操作步驟：

1. 請於「內政部研發替代役資訊管理系統」(<http://rdss.nca.gov.tw> 以下簡稱：資訊管理系統) 首頁點選「學生帳號申請」功能申請帳號。



Home 網站導覽 | 訂閱電子報 | **學生帳號申請** | 單位帳號申請

帳號：(您的帳號) 密碼：

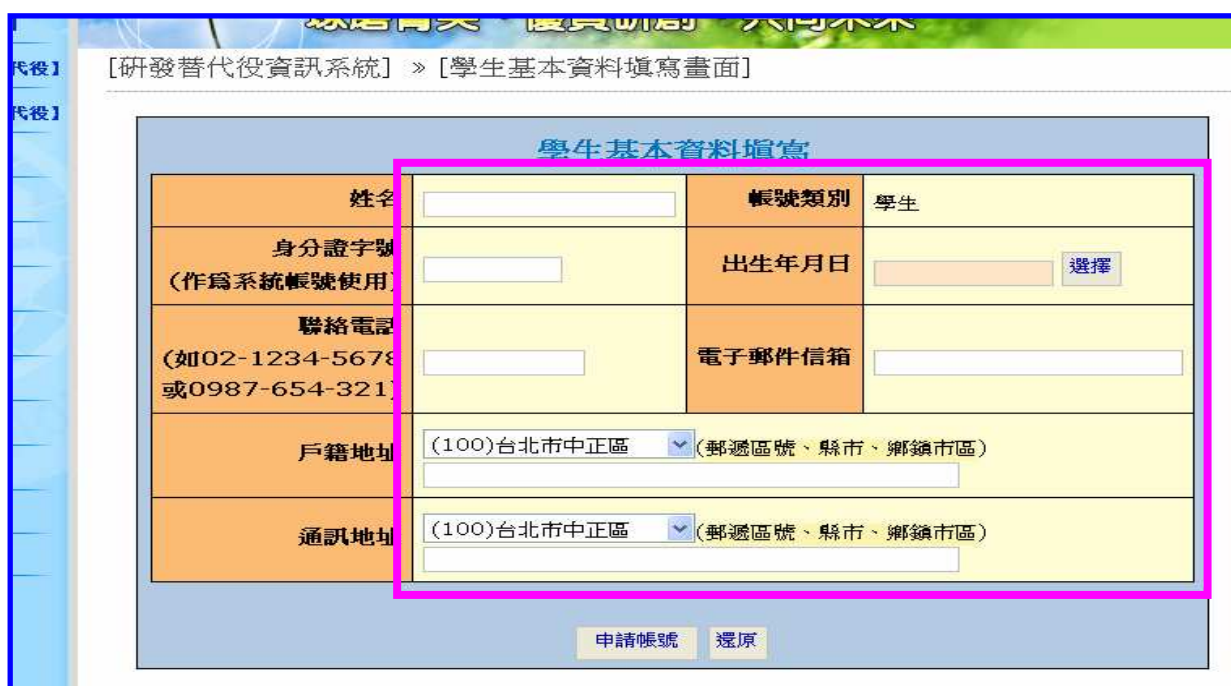
研發替代役資訊管理系統

創新研發產業明星·盡在研發替代役

【通知】通知～關於用人單位繳納98年2月份研究發展費期 (2009/01/13)

【公告】[公告]調整用人單位進用研發替代役役男應繳納之 (2009/01/10)

2. 請完成學生基本資料填寫，填寫後請按「申請帳號」。



[研發替代役資訊系統] » [學生基本資料填寫畫面]

學生基本資料填寫

姓名	<input type="text"/>	帳號類別	學生
身分證字號 (作為系統帳號使用)	<input type="text"/>	出生年月日	<input type="text"/> <input type="button" value="選擇"/>
聯絡電話 (如02-1234-5678 或0987-654-321)	<input type="text"/>	電子郵件信箱	<input type="text"/>
戶籍地址	(100)台北市中正區 <input type="button" value="選擇"/> (郵遞區號、縣市、鄉鎮市區)		
通訊地址	(100)台北市中正區 <input type="button" value="選擇"/> (郵遞區號、縣市、鄉鎮市區)		

3. 請確認填寫資料是否正確，確認後請按「送出」。

Research Development
部研發替代役制度資訊管理系統

琢磨菁英、優質研創、共向未來

[研發替代役資訊系統] » [學生基本資料確認畫面]

學生基本資料確認			
姓名		帳號類別	學生
身分證號碼		出生年月日	072/01/01
聯絡電話		電子信箱	
戶籍地址			
通訊地址			

送出 更改資料

4. 送出後顯示「系統訊息」，完成帳號申請。

Research Development
部研發替代役制度資訊管理系統

琢磨菁英、優質研創、共向未來

[研發替代役資訊系統] » [系統訊息]

系統訊息

帳號申請完成，系統訊息顯示「帳號」及「密碼」並另行 Email 通知。

已建立使用者帳號：，密碼為：
帳號跟密碼亦另行發送至你填寫的Email，
記得以帳號跟密碼登入系統填寫你的個人履歷。

帳號申請後，請儘快登入系統完成個人履歷資料填寫。

四、線上報名

(一) 功能說明：

報名方式一律採線上報名作業，透過系統報名登錄、報名資料列印及寄送等程序完成報名手續。

(二) 操作步驟：

1. 系統報名登錄

(1) 請於資訊管理系統首頁輸入個人帳號、密碼登入。



(2) 進入系統後，請點選【甄選作業】-【研發替代役甄選報名】功能。



(3) 進入甄選報名畫面確認是否報名 98 年度研發替代役，請點選「是」。

內政部研發替代役資訊管理系統

首頁 甄選作業 專案辦公室服務項目 系統管理 登出

步驟 1. 報名 步驟 2. 填寫參與意願調查 步驟 3. 甄選報名 步驟 4. 確認報名資料表 步驟 5. 列印報名資料

是否報名98年度研發替代役?

請依報名作業流程 (步驟 1.~5.)，依序完成報名手續。

*注意：若已完成「填寫參與意願調查」，則直接進入「填寫報名資料表」作業。

(4) 役男報名資料表填寫，請確認個人資料每個欄位是否填寫正確。

98年研發替代役役男報名資料表

內役男
外役男

所在國別 城市/地區

身分證字號 (對外不公開資訊) 出生年月日

出生地 聯絡電話1 (格式: 02-1234-5678 或 0987-654-321) 聯絡電話2 (格式: 02-1234- 或 0987-654-321)

行動電話 (格式: 0987-654-321) 電子郵件信箱

戶籍地址 (231)台北縣新店市 (對外不公開資訊) 請依照個人身分證上地址資料 (包含村、里、鄰等資訊) 完整填寫。

通訊地址 (甄選通知書寄送地址) ☐ 同戶籍地址 ☐ (231)台北縣新店市

學校名稱 請選擇學校 查詢 科系類別/主修科系 請選擇科系分類 請先選擇科系分類

甄選通知書寄送地址以「通訊地址」為準。

科系類別請依個人學歷證明文件選填。

修業狀態 ☐ 已畢業 ☒ 就讀中

已畢業：指報名時已領到畢業證書者。
就讀中：報名時仍在學者。

- (5) 最後請於「個人志願」欄位選擇期望入營梯次順序、是否同意開放個人基本資料供所有用人單位查詢及甄選，選填後請按「儲存」完成。

個人志願

入營梯次

可選擇梯次

(放入指定志願)

(放入全部志願)

(移除全部志願)

(移除指定志願)

您已選擇梯次(請依順序排列期望入營梯次)

第六梯(98.08.03~98.08.30)

第七梯(98.08.31~98.09.27)

第八梯(98.09.28~98.10.25)

第九梯(98.10.26~98.11.22)

第十梯(98.11.23~98.12.20)

(上移)

(下移)

資料開放 您是否同意開放個人基本資料供所有用人單位查詢

☒ 同意開放
 ☐ 不同意開放

儲存

「放入指定志願」：單筆右移。
 「放入全部志願」：全部右移。
 「移除全部志願」：全部左移。
 「移除指定志願」：單筆左移。

「入營梯次」期望順序請由上而下依序排列。

「入營梯次」順序上下移動鍵。

本系統為24小時開放，系統維護時段為每日18:00~19:00，請儘量避免於此時段上線

- 6) 完成後顯示「報名資料確認」畫面，表示系統報名表儲存完成，接著進行系統送件作業。

內政部研發替代役資訊管理系統

首頁
甄選作業
專案辦公室服務項目
系統管理
登出

報名資料確認

報名

填寫參與意願調查

填寫報名資料表

確認報名資料表

列印報名資料

請確認以下資料是否無誤，如發現錯誤則按下「修改資料」，到「研發替代役甄選報名」修改個人資料。

98年研發替代役男報名資料表					
役男身分	國內役男				
姓名		身分證字號		出生年月日	74/01/01
出生地	臺灣省臺北縣	聯絡電話1		聯絡電話2	
行動電話		電子郵件信箱			
戶籍地址					
通訊地址					
	學校名稱				
	大學				
修業期間	094/01 ~ 095/01	主修科系	圖書資訊檔案學類 (數位)圖書資訊學系		

- (7) 請檢查個人資料是否填寫正確，確認個人報名資料正確無誤後，請按「確認」鍵，出現訊息視窗再按一次「確定」送出資料；若否，則按「修改資料」回上頁修改。

The screenshot shows a web form for registration. At the top, there is a section titled "緊急連絡人" (Emergency Contact). Below this, there are fields for "姓名" (Name) and "地址" (Address). A "Microsoft Internet Explorer" dialog box is overlaid on the form, displaying a warning message: "請注意!! 資料經確認後將無法修改, 確認後將可繼續執行報名文件列印動作" (Please note!! After the data is confirmed, it cannot be modified. After confirmation, you can continue to execute the registration file printing action). The dialog box has "確定" (Confirm) and "取消" (Cancel) buttons. The form also includes a section for "入營梯次" (Camp Entry Batch) with five options: "第2志願: 第七梯(98.08.31~98.09.27)", "第3志願: 第八梯(98.09.28~98.10.25)", "第4志願: 第九梯(98.10.26~98.11.22)", "第5志願: 第十梯(98.11.23~98.12.20)", and "開放查詢". At the bottom of the form, there are two buttons: "確認" (Confirm) and "修改資料" (Modify Data). Three pink callout boxes provide additional instructions: 1. "報名資料正確無誤請先按「確認」。" (If the registration data is correct, please click "Confirm" first). 2. "「確認」送出後，出現訊息視窗再按「確定」。" (After clicking "Confirm", a message window will appear, and then click "Confirm" again). 3. A box pointing to the "確認" button at the bottom of the form.

緊急連絡人	
姓名	12
地址	(2)
第2志願: 第七梯(98.08.31~98.09.27) 第3志願: 第八梯(98.09.28~98.10.25) 第4志願: 第九梯(98.10.26~98.11.22) 第5志願: 第十梯(98.11.23~98.12.20)	
入營梯次	開放查詢

報名資料正確無誤請先按「確認」。

「確認」送出後，出現訊息視窗再按「確定」。

確認 修改資料

*注意：報名資料經「確定」送出即無法任意修改，請於送出前詳細檢查。(若需修改報名資料請見：四、3.報名資料修改申請(第9頁)。)

2. 報名文件列印

(1) 報名資料經送出後，系統出現「甄選報名文件列印項目」畫面，共計四項資料：

- 一、98 年研發替代役役男報名資料表。(供郵寄至專案辦公室報名使用)
- 二、98 年研發替代役役男報名證明文件清單。(供郵寄至專案辦公室報名使用)
- 三、役男報名郵寄信封樣式。(供郵寄至專案辦公室報名使用)
- 四、98 年研發替代役役男報名資料表。(供戶籍地役政單位註記暫不予徵集)

請自行逐項下載並列印，以進行後續資料繳交。(詳見說明五、繳交資料(第 11 頁)。)

The screenshot shows the 'Research Development' system interface. At the top, there is a header with the system name '內政部研發替代役資訊管理系統' and a navigation bar with links: '首頁', '甄選作業', '專案辦公室服務項目', '系統管理', and '登出'. The main content area is titled '甄選報名文件列印項目'. Below this title is a table with five columns: '報名', '填寫參與意願調查', '填寫報名資料表', '確認報名資料表', and '列印報名資料'. The '列印報名資料' column is highlighted in red. Below the table, there is a list of four items to be printed, each with a description in parentheses: 1. 98年研發替代役役男報名資料表 (供郵寄至專案辦公室報名使用), 2. 98年研發替代役役男報名證明文件清單 (供郵寄至專案辦公室報名使用), 3. 役男報名郵寄信封樣式 (供郵寄至專案辦公室報名使用), and 4. 98年研發替代役役男報名資料表 (供戶籍地役政單位註記暫不予徵集). Below the list, there are three bullet points providing instructions: 1. 連結一、二、三的文件供郵寄至專案辦公室報名使用。 2. 連結四的文件供戶籍地役政單位註記，請親送或郵寄本文件到戶籍地役政單位，辦理暫不予徵集。 3. 役男請依下列步驟完成98年研發替代役報名： >>1 填寫"報名資料表"及"選取入營梯次"。 >>2 列印"報名資料表"。 >>3 郵寄"報名資料表(含簽名)"及"證明文件"至「研發替代役專案辦公室」。

報名	填寫參與意願調查	填寫報名資料表	確認報名資料表	列印報名資料
				一、 98年研發替代役役男報名資料表 (供郵寄至專案辦公室報名使用) 二、 98年研發替代役役男報名證明文件清單 (供郵寄至專案辦公室報名使用) 三、 役男報名郵寄信封樣式 (供郵寄至專案辦公室報名使用) 四、 98年研發替代役役男報名資料表 (供戶籍地役政單位註記暫不予徵集)

* 連結一、二、三的文件供郵寄至專案辦公室報名使用。
* 連結四的文件供戶籍地役政單位註記，請親送或郵寄本文件到戶籍地役政單位，辦理暫不予徵集。
* 役男請依下列步驟完成98年研發替代役報名：
>>1 填寫"報名資料表"及"選取入營梯次"。
>>2 列印"報名資料表"。
>>3 郵寄"報名資料表(含簽名)"及"證明文件"至「研發替代役專案辦公室」。

3. 報名資料修改申請

- (1) 若列印報名文件之後，需要修改報名資料，請點選【甄選作業】-【報名資料修改申請】功能，填寫「申請開放原因」後按「申請開放」鍵，送出申請。

The screenshot shows the 'Research Development' system interface. The title bar reads '內政部研發替代役資訊管理系統' (Ministry of the Interior Research and Development Alternative Service Information Management System). Below the title bar is a navigation menu with '首頁' (Home), '甄選作業' (Selection Work), '專案辦公室服務項目' (Project Office Service Items), '系統管理' (System Management), and '登出' (Logout). On the left side, there is a list of functions: '【履歷資料登錄】' (Resume Data Entry), '【用人單位檢索】' (Employer Search), '【研發替代役甄選報名】' (Research and Development Alternative Service Selection Application), '【甄選報名文件列印】' (Selection Application File Printing), '【志願單位登錄】' (Volunteer Unit Registration), '【甄選狀態查詢】' (Selection Status Query), and '【報名資料修改申請】' (Application for Modification of Application Data). The '【報名資料修改申請】' option is highlighted with a pink box. The main content area displays '研發替代役資訊管理系統' (Research and Development Alternative Service Information Management System) and '登入研發替代役資訊系統' (Login to Research and Development Alternative Service Information System).

The screenshot shows the 'Application for Release of Selection Registration Information' form. The title bar reads '內政部研發替代役資訊管理系統' (Ministry of the Interior Research and Development Alternative Service Information Management System). Below the title bar is a navigation menu with '甄選作業' (Selection Work), '專案辦公室服務項目' (Project Office Service Items), '系統管理' (System Management), and '登出' (Logout). The main content area displays '甄選報名資料開放申請' (Application for Release of Selection Registration Information). There is a form with a label '申請開放原因:' (Reason for Release of Application) and a text input field. Below the input field is a button labeled '申請開放' (Apply for Release). A pink box highlights the input field and the button. A pink callout box points to the '申請開放' button with the text: '請先填寫申請開放原因後，再按「申請開放」鍵。' (Please fill in the reason for releasing the application first, then click the 'Apply for Release' button).

- (2)「報名資料修改申請」經作業單位審查通過、系統回覆訊息通知修改後，即可進入資訊管理系統重新點選【甄選作業】-【研發替代役甄選報名】功能，修改個人報名資料。

*注意：報名資料修改後，請記得重新完成線上報名作業(詳見：四、線上報名(第4頁)。)



五、繳交資料

(一) 功能說明：

完成線上報名作業後，須列印報名資料並連同相關證明文件，寄至「研發替代役專案辦公室」查驗。

(二) 操作步驟：

1. 請列印具浮水印「項目一、98年研發替代役役男報名資料表(供郵寄至專案辦公室報名使用)」正本文件，請於報名表下方申請人欄位簽章。

(供郵寄至專案辦公室報名使用)

98年研發替代役役男報名資料表

姓名： 出生地： 行動電話： 戶籍地址： 通訊地址：

大學： 學校名稱： 修業期間： 科系類別/主修科系： 圖書資訊科系學類(數位圖書資訊學系)

碩士： 學校名稱： 修業期間： 科系類別/主修科系： 圖書資訊科系學類(數位圖書資訊學系)

博士： 學校名稱： 修業期間： 科系類別/主修科系： 圖書資訊科系學類(數位圖書資訊學系)

報名學歷： ☐ 碩士 ☐ 博士

研究專長：

緊急聯絡人： 姓名： 關係： 聯絡電話1： 聯絡電話2：

個人志願： 第1志願： 第2志願： 第3志願： 第4志願： 第5志願：

請於此處簽名

簽章

申請人(簽章) 民國98年2月2日

註：1.申請人若同意開放個人基本資料，將供參加第一、二次員額甄選時，顯示個人基本資料，以供所有用人單位查詢，俾利進行媒合作業；若不同意開放，則僅顯示個人姓名，申請人應於報名時，於報名系統中勾選「不同意開放」，否則將不具報名資格。
2.報名資料繳交時，應附報名學歷之學歷證明文件影本乙份。碩士/博士學歷證明文件若填寫畢業者，請繳交畢業證書影本；填寫肄業中者，請繳交學生證影本。
3.經公告核定錄取之役男，須於入營接受軍事基礎訓練及專業訓練時，繳驗報名學歷畢業證書正本，未繳驗者廢止其錄取名額。
4.申請人若屬在學者，不需將此資料表送至戶籍地縣(市、區)公所辦理註記。
5.第二次高階甄選錄取之研發替代役役男，入營後依其學歷及專業訓練次第，依序錄取至第十梯次為原則。

2. 請列印「項目二、98年研發替代役役男報名證明文件清單」，請由文件清單逐項確認應備證明文件，身分證正反面影本及學生證正反面影本乙份請依序黏貼於證明文件指定黏貼處。


<p>.....(請訂裝於以下順序:報名資料表、身分證正反面影本、學歷證明文件影本)黏貼於本頁背面(張訂線).....</p> <p>98年研發替代役役男報名文件清單</p> <p>報名序號: 5890</p> <p>申請人: <input type="text"/> 身分證字號: <input type="text"/></p> <p>報名學程: <input type="text"/> 類別: 國內役男</p> <p>一、98年研發替代役役男報名資料表乙份。</p> <p>二、證明文件:</p> <ol style="list-style-type: none"> 1. 中華民國國民身分證正反面影本乙份。 2. 碩士學歷證明文件影本乙份。(□畢業證書 V 學生證正反面影本) <p>註: 檢附之學生證上, 如果無法查驗「報名學程」及「就讀科系」資料, 請務必另外再提供其他在學證明(如: 報名學程之成績單或學校開立之在學證明)以供查驗。</p> <p>※ 提醒您, 經公告核定甄選錄取之役男, 須於入營接受軍事基礎訓練及專業訓練時, 繳驗報名學程畢業證書正本, 未繳驗者廢止或撤銷其錄取資格。</p> <p>收件註記欄(以下欄位為作業單位填寫)</p>	<p>身分證正反面影本</p> <table border="1"> <tr> <td>(正面黏貼)</td> <td>(反面黏貼)</td> </tr> </table> <p>報名學程之學生證正反面影本</p> <table border="1"> <tr> <td>(正面黏貼)</td> <td>(反面黏貼)</td> </tr> </table>	(正面黏貼)	(反面黏貼)	(正面黏貼)	(反面黏貼)
(正面黏貼)	(反面黏貼)				
(正面黏貼)	(反面黏貼)				

身分證正反面黏貼處。

學生證正反面黏貼處。

註: 檢附之學生證上, 如果無法查驗「報名學程(碩士或博士)」及「就讀科系」, 必另外再提供其他在學證明(如: 報名學程之成績單或學校開立之在學證明)以供查驗。列印A4紙張不裁切。

3. 請列印「項目三、役男報名郵寄信封樣式」貼於自備信封(建議信封尺寸至少大於A4), 連同報名資料表及證明文件, 於規定期限內寄送至「研發替代役專案辦公室」, 以親送或當日郵戳為憑。

申請人姓名: <input type="text"/>	(建議選擇掛號郵件以避免重要申請資料遺失)
申請人住址: <input type="text"/>	
報名序號: <input type="text"/>	
	
<p>6F, No. 7, Sec. 2, Xianmin Blvd., Banqiao City, Taipei County 220, Taiwan (R.O.C)</p> <p>(220) 台北縣板橋市縣民大道二段7號6樓</p>	
<p>內政部研發替代役專案辦公室 收</p>	
<p>(98年申請服研發替代役專用)</p>	

4. 已畢業之役男(於報名時已領到畢業證書者)，請列印「項目四、98年研發替代役役男報名資料表(供戶籍地役政單位註記請服研發替代役，以產生暫不予徵集效果；但在學緩徵至6月30日之役男除外)」，請親送或郵寄至戶籍地役政單位註記，辦理暫不予徵集。

(供戶籍地役政單位註記請服研發替代役，以產生暫不予徵集效果；但在學緩徵至6月30日之役男除外)

98年研發替代役役男報名資料表

姓名: [] 身分證字號: [] F1: [] 01

出生地: 臺灣省臺北縣 聯絡電話1: [] 02

行動電話: []

戶籍地址: []

通訊地址: []

學歷

大學

學校名稱: [] 科系類別/主修科系: [] 圖書資訊檔案學類 (數位圖書資訊學系)

修業期間: 094/01~095/01

碩士

學校名稱: [] 修業狀態: ☐已畢業 ☒就讀中

修業期間: 096/01~098/02

科系類別/主修科系: [] 翻譯學系 口筆譯研究所

碩士論文題目(中文): []

碩士論文題目(英文): []

博士

學校名稱: [] 修業狀態: ☐已畢業 ☐就讀中

修業期間: []

科系類別/主修科系: []

博士論文題目(中文): []

博士論文題目(英文): []

報名學歷: ☒碩士 ☐博士

研究專長: []

緊急連絡人

姓名: [] 關係: [] 聯絡電話1: [] 聯絡電話2: []

地址: []

個人志願

第1志願: 第1梯(08.08.31~08.09.27) 第2志願: 第2梯(08.09.28~08.10.25) 第3志願: 第3梯(08.10.26~08.11.22) 第4志願: 第4梯(08.11.23~08.12.20)

資料開放: 您是否同意將個人基本資料供所有用人單位查詢。 ☒同意開放 ☐不同意開放

簽章

申請人(簽章): [] 民國98年2月2日

註: 1.申請人若同意開放個人基本資料，將於參加第一、二次身障者甄選時，顯示個人基本資料，以供所有用人單位查詢，俾利進行媒合作業；若不同意開放，則僅顯示姓名；申請之役男必須完成報名程序經審查符合規定並取得甄選通知書，否則將不具備應徵資格。
2.報名資料繳交時，檢附報名學歷之學歷證明文件影本乙份。碩士/博士學歷證明修業狀態若填寫畢業者，請繳交畢業證書影本；填寫就讀中者，請繳交學生證影本。
3.經公告核定甄選錄取之役男，須於入營接受軍事基礎訓練及專業訓練時，繳驗報名學歷畢業證書正本，未繳驗者將上報撤銷其錄取資格。
4.申請人若屬在學者，不需將此資料表送至戶籍地鄉(鎮、市、區)公所辦理註記。
5.第二次身障者甄選錄取之研發替代役役男，入營後依供役役男志願入營梯次排入第八梯次至十梯次為原則。

六、選填用人單位

(一) 功能說明：

繳交報名資料經查驗無誤後，審查結果於網路通知後，由專案辦公室郵寄甄選通知書正本；役男應於公告期限內至資訊管理系統選填志願用人單位。

(二) 操作步驟：

1. 請點選【甄選作業】-【志願單位登錄】功能，選填以一個用人單位為限，也可不選填。若不選填則只能參與「第一次員額核配第二階段甄選」及「第二次員額核配甄選」。



2. 請於志願單位欄位輸入用人單位名稱或使用「查詢」鍵查詢，若選填之用人單位要求登錄研發部門意願，則會出現「研發部門」下拉選單，請選擇研發部門志願順序（至少一個）。



3. 志願單位選填後，請按「確認」鍵完成登錄作業，經登錄後不得變更。

內政部研發替代役資訊管理系統

甄選作業 專案辦公室服務項目 系統管理 登出

志願單位登錄

志願單位	有限公司	查詢
研發部門	志願1	MCE
	志願2	CPU
	志願3	Telecom

確認

***志願選填注意事項：**
>>> 至少填寫一個志願研發部門
>>> 志願研發部門為個人意願的研發部門，最後結果仍需依據甄選錄取公告

4. 系統顯示「志願登錄成功」畫面，完成線上選填志願用人單位。

內政部研發替代役資訊管理系統

甄選作業 專案辦公室服務項目 系統管理 登出

志願登錄成功

志願單位登錄

志願單位	有限公司
研發部門	志願1: CPU
	志願2: MCE
	志願3: Telecom

***志願選填注意事項：**
>>> 至少填寫一個志願研發部門
>>> 志願研發部門為個人意願的研發部門，最後結果仍需依據甄選錄取公告

***注意：**役男與用人單位經洽談確認後，役男應將甄選通知書正本提供給欲服務之用人單位，且用人單位應於公告期限內執行該役男之預備錄用勾選作業，役男經用人單位預備錄用勾選後即不可改由其他用人單位勾選，故請役男務必審慎處理。

七、甄選狀態查詢

(一) 功能說明：

系統提供報名相關訊息、個人「識別碼」查詢功能。

(二) 操作步驟：

1. 請點選【甄選作業】-【甄選狀態查詢】功能，查詢報名過程中相關狀態，包含報名狀態、資格審查註記、錄用狀態、入營梯次、志願選填及個人「識別碼」等資訊。

甄選狀態

報名序號	姓名	報名狀態	資格審查註記	志願選填	錄用狀態	入營梯次	識別碼
		審查通過		尚未錄用	尚未核定		

註「報名狀態」說明：
 「已報名」：於系統內完成「報名資料表」填寫並執行「儲存」作業。(尚未完成「甄選報名文件列印」作業。)
 「已報名送出」：於系統內完成「甄選報名文件列印」功能執行「確定」送出作業。(請記得將報名資料列印後，親送或郵寄至專案辦公室。)
 「已收件(審查中)」：報名資料已寄出，且經專案辦公室收件。
 「審查通過」：役男報名資料查驗通過。
 「審查不通過」：役男報名資料查驗不通過。

報名後「報名序號」唯一且不變。

詳見：七、(二)、2.「報名狀態」說明。

若役男申請資格不符，將於註記欄位顯示。

詳見：四、(二)、1.、(5)「個人志願」說明。

詳見：八、提供個人「識別碼」。

經「志願單位登錄」選填用人單位並「確認」送出後，將顯示所填之用人單位名稱。

2. 「報名狀態」說明

報名完成步驟

「報名狀態」顯示

於系統內完成「報名資料表」填寫並執行「儲存」作業。
(尚未完成「甄選報名文件列印」作業。)

已報名

於系統內完成「甄選報名文件列印」功能執行「確定」送出作業。
(請記得將報名資料列印後，親送或郵寄至專案辦公室。)

已報名送出

報名資料已寄出，且經專案辦公室收件。

已收件(審查中)

役男報名資料查驗通過。

審查通過

役男報名資料查驗不通過。

審查不通過

八、提供個人「識別碼」(供第一次員額核配甄選作業第二階段及第二次員額核配甄選作業使用)

(一) 功能說明：

第一階段尚未被錄取之役男，得與用人單位進行第二階段洽談(或第一次員額核配甄選洽談尚未被錄取之役男，與用人單位進行第二次核配洽談)，洽談確認後，役男將個人「識別碼」提供欲服務之用人單位，以供用人單位進行第二階段(或第二次員額核配)勾選登錄預備錄用役男作業。

(二) 操作步驟：

欲查詢個人「識別碼」，請點選【甄選作業】-【甄選狀態查詢】功能查詢。

內政部研發替代役資訊管理系統

首頁 甄選作業 專案辦公室服務項目 系統管理 登出

甄選狀態

報名序號	
姓名	
報名狀態	審查通過
資格審查註記	
志願選填	
錄用狀態	尚未錄用
入營梯次	
識別碼	9183e

註「報名狀態」說明：
 「已報名」：於系統內完成「報名資料表」填寫並執行「儲存」作業。(尚未完成「甄選報名文件列印」作業。)
 「已報名送出」：於系統內完成「甄選報名文件列印」功能執行「確定」送出作業。(請記得將報名資料列印後，親送或郵寄至專案辦公室。)
 「已收件(審查中)」：報名資料已寄出，且經專案辦公室收件。
 「審查通過」：役男報名資料查驗通過。
 「審查不通過」：役男報名資料查驗不通過。

九、常見問題（依承辦單位彙整，隨時更新）

（一）問：海外役男若因國外證明文件準備未能於 98 年 3 月 17 日前完成報名者，請問該如何處理？

答：國外役男若因國外證明文件準備未能於 98 年 3 月 17 日以前完成報名者，確已與用人單位洽談完成，得將個人報名表、證明文件及意願書紙本文件交予欲服務之用人單位，於 98 年 7 月 15 日前由用人單位發函送專案辦公室進行役男資料查驗，通過後辦理專長審查，以郵戳為憑。

（二）問：選填志願用人單位時，選填用人單位後在研發部門選填欄位無法選填？

答：因您選擇志願的用人單位填寫具體公告時，於研發部門欄位是否為必填的選填為「否」，故就不用再選填單位的研發部門。

（三）問：役男如果直升博士班（報名學程為博士），那碩士欄位該如何填寫？

答：建議碩士修業狀態選填「已畢業」，碩士論文（中文）欄位請填「直升博士班」，碩士論文（英文）欄位請填「N/A」。

（四）問：役男選填報名資料表內的報名學程之主修科系，如果查詢系所沒有相同的該如何選填？

答：建議如果系統上查詢系所沒有相同的，請自行選填相似的「科系分類」再向下選填「其他」後，自行輸入正確的系所名稱。

（五）問：海外役男入營時除了繳驗畢業證書正本外，需另外繳驗駐外單位驗證的學歷正本文件？

答：海外役男繳驗畢業證書正本（建議攜帶國外駐外單位驗證影本留底）。