

98 年度研發替代役

用人單位甄選作業系統操作說明

研發替代役專案辦公室

中華民國 98 年 2 月 17 日

目 錄

頁次

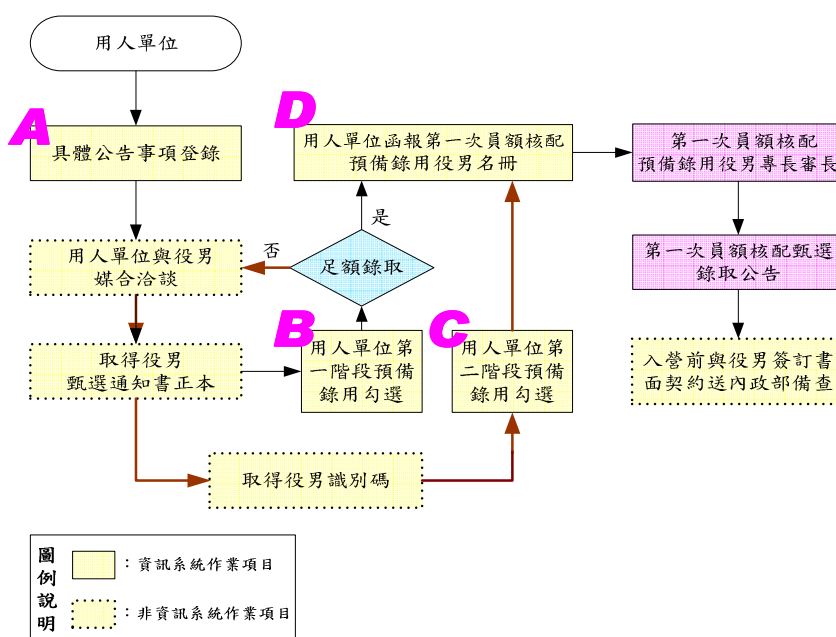
一、用人單位甄選作業時程表.....	1
二、甄選流程.....	2
三、具體公告事項登錄.....	3
四、學生履歷資料查詢.....	6
五、用人單位第一階段預備錄用勾選.....	9
六、用人單位第二階段預備錄用勾選.....	12
七、用人單位函報第一次員額核配預備錄用役男名冊.....	14
八、用人單位第二次員額核配預備錄用勾選.....	17
九、用人單位函報第二次員額核配預備錄用役男名冊.....	22
十、錄用結果查詢.....	24
十一、常見問題（依承辦單位彙整，隨時更新）.....	25

一、用人單位甄選作業時程表

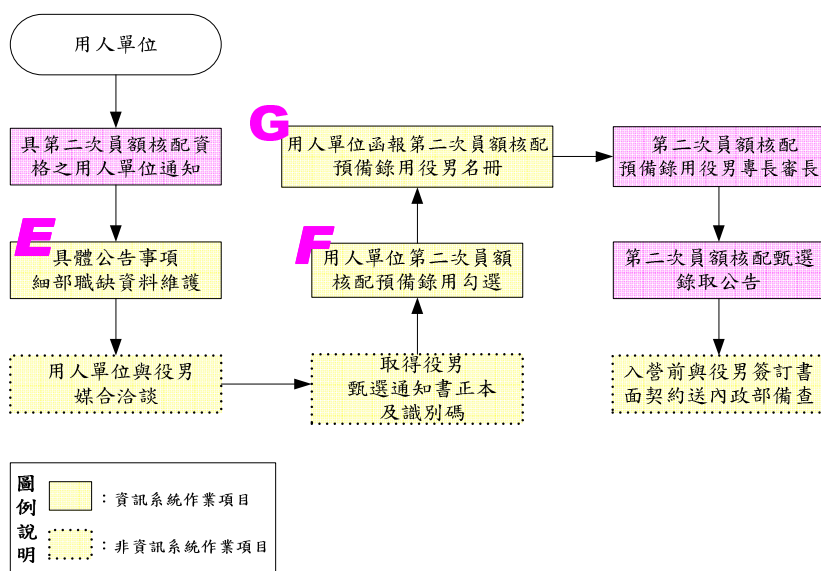
項次	作業項目	時程
1	用人單位甄選作業具體公告事項登錄	98年2月9日前
2	用人單位第一次員額核配第一階段預備錄用勾選	98年4月10日~4月15日
3	用人單位第一次員額核配第二階段預備錄用勾選	98年5月12日~5月22日
4	用人單位函報第一次員額核配預備錄用役男名冊	98年5月29日前
5	具第二次員額核配資格之用人單位通知	98年5月29日前
6	用人單位第二次員額核配預備錄用勾選(限具第二次員額核配資格單位)	98年7月1日~7月10日
7	用人單位函報第二次員額核配預備錄用役男名冊	98年7月15日前

二、甄選流程

第一次員額核配－用人單位預備錄用勾選登錄作業流程



第二次員額核配－用人單位預備錄用勾選登錄作業流程



- A：參閱本文件「三、具體公告事項登錄」。
 B：參閱本文件「五、用人單位第一階段預備錄用勾選」。
 C：參閱本文件「六、用人單位第二階段預備錄用勾選」。
 D：參閱本文件「七、用人單位函報第一次員額核配預備錄用役男名冊」。
 E、F：參閱本文件「八、用人單位第二次員額核配預備錄用勾選」。
 G：參閱本文件「九、用人單位函報第二次員額核配預備錄用役男名冊」。

三、具體公告事項登錄

(一) 功能說明：

登錄具體公告事項內容包含公司簡介及職缺需求說明，供役男報名時查詢參考。

(二) 操作步驟：

1. 請於「內政部研發替代役資訊管理系統」(<http://rdss.nca.gov.tw> 以下簡稱：資訊管理系統) 首頁輸入帳號、密碼登入。



2. 進入資訊管理系統後，請點選【甄選作業】-【具體公告事項登錄】功能，編輯公告事項內容。



3. 請逐項填寫確實，包含用人單位簡介、用人單位之主要營業項目、研發部門選填、細部職缺資料、用人單位之工作環境、地點、福利措施及用人單位徵才聯絡資訊(聯絡窗口承辦人/Email)等欄位。

內政部研發替代役資訊管理系統

首頁 員額作業 甄選作業 成效管理 役男管理 基金管理 專案辦公室服務項目 系統管理 登出

具體公告事項登錄 - 單位基本資料登錄

用人單位名稱	
單位類別	民間產業
設立登記日期	74/02/28
國內員工總數	5584
國內研發人數	2779
實收資本額(仟元)	62907665
單位地址	
用人單位簡介 (限1000個中文字以內)	的領導下，以前瞻性眼光自創具備橫光電垂直整合、一次購足整體解決方案優勢的『ecmss』代工服務商業模式；多年來致力於研發創新，以核心技術為中心。鴻海不僅具備完善的研發管理制度，更在智權管理上努力耕耘，積極地以提升華人之國際競爭力為己任；鴻海已在

用人單位之主要營業項目
(限200個中文字以內)

98年已獲核配員額總數 國內：3人 國外：3人

役男選填 貴單位為用人單位時，研發部門欄位是否為必填？ ☒ 是 ☐ 否

細部職缺資料 [編輯細部職缺資料](#)

用人單位之工作環境及地點
(限1000個中文字以內)

點選「是」者，則表示役男填寫用人單位為志願單位時，必須選填「研發部門」志願；點選「否」，則可不填。

此為必填欄位，請點選進入完成編輯「細部職缺資料」。

4. 請點選「編輯細部職缺資料」，包含設定職缺名稱、需求條件及預計錄用人數等欄位，填寫完成後請先按「確定」暫存細部職缺資料。

員額作業 甄選作業 受訓管理 成效管理 專案辦公室服務項目 系統管理 登出

具體公告事項登錄--細部職缺資料登錄

98年已獲核配員額總數 國內：23人 國外：23人

研發部門	工作性質/內容	役男職務專長需求	員額需求數	職缺名稱	需求條件	預計錄用人數	
						國內役男	國外役男
CPU	IC設計		30	工程師1	電機、電子相關系所畢。	3	3
MCE	IC設計		15	工程師2	電機、電子相關系所畢。	3	3
Telecom	IC設計		5	工程師3	電機、電子相關系所畢。	3	3
合計						9	9

[確定](#) [回上一頁](#)

5. 畫面左上方顯示「編輯細部職缺資料完成」訊息，再點選「回上一頁」回到單位基本資料登錄畫面。

編輯細部職缺資料完成

具體公告事項登錄--細部職缺資料登錄

98年已獲核配員額總數 國內：23人 國外：23人

研發部門	工作性質 內容	役男職務專長需求	員額需求數	職缺名稱	需求條件	預計錄用人數	
						國內役男	國外役男
CPU	IC設計		30	工程師1	電機、電子相關系所畢。	3	3
MCE	IC設計		15	工程師2	電機、電子相關系所畢。	3	3
Telecom	IC設計		5	工程師3	電機、電子相關系所畢。	3	3
合計						9	9

確定 回上一頁

6. 所有欄位填寫完成後請點選「確認」。畫面左上方顯示「確認具體公告事項完成」訊息表示編輯完成。

用人單位徵才聯絡資訊

登錄研發替代役徵才網址 ☒ 若貴單位有自製人力招募相關網站，可登錄網址。

研發替代役徵才網址 (非必填)

徵才聯絡窗口承辦人

承辦人電話 ☒ 貴單位開放聯絡電話供役男詢問相關事項

分機 (非必填)

或0987-654-321

僅暫存資料，役男尚無法查詢。

資料儲存送出，並提供役男查詢。

暫存 確認

(確認後公告內容將對外開放查詢)

本系統為24小時開放，系統維護時段為每日18:00~19:00，請儘量避免於此時段上線

內政部研發替代役資訊管理系統

首頁 員額作業 甄選作業 成效管理 役男管理 基金管理 專案辦公室服務項目 系統管理 登出

確認具體公告事項完成

具體公告事項登錄 - 單位基本資料登錄

用人單位名稱	
單位類別	
設立登記日期	74/02/28
國內員工總數	5584
國內研發人數	2720

四、學生履歷資料查詢

(一) 功能說明：

提供用人單位查詢有意願參與 98 年度研發替代役與已報名 98 年研發替代役的役男履歷資料。

(二) 操作步驟：

1. 請點選【甄選作業】-【學生履歷查詢】功能。

2. 進入學生履歷查詢畫面，於需求項目選擇查詢條件，完成後請點選「查詢」或「下載」顯示方式。

需求項目	輸入內容
姓名	<input type="text"/>
學生身分?(可複選)	<input type="checkbox"/> 國內學生 <input type="checkbox"/> 海外留學生
期望的服務單位類別?(可複選)	<input checked="" type="checkbox"/> 政府機關 <input type="checkbox"/> 公立研究機關(構) <input type="checkbox"/> 大學校院 <input type="checkbox"/> 行政法人 <input type="checkbox"/> 財團法人研究機構 <input type="checkbox"/> 民間產業
期望的產業類別?(可複選)	<input type="checkbox"/> 半導體 <input type="checkbox"/> 民生化工生技 <input type="checkbox"/> 光電 <input type="checkbox"/> 金屬 <input type="checkbox"/> 通訊 <input type="checkbox"/> 資訊 <input type="checkbox"/> 電子 <input type="checkbox"/> 電機 <input type="checkbox"/> 機械 <input type="checkbox"/> 服務業 <input type="checkbox"/> 數位內容 <input type="checkbox"/> 其他: <input type="text"/>
期望的工作地區?(可複選)	<input type="checkbox"/> 北部 <input type="checkbox"/> 新竹 <input type="checkbox"/> 中部 <input type="checkbox"/> 南部 <input type="checkbox"/> 其他: <input type="text"/>
最高學歷?(可複選)	<input type="checkbox"/> 碩士 <input type="checkbox"/> 博士
畢業學校	學校名稱(部分字串比對): <input type="text"/> 學歷: <input type="checkbox"/> 大學 <input type="checkbox"/> 碩士 <input type="checkbox"/> 博士
	選擇科系分類: <input type="text"/>
	選擇顯示方式: <input type="text"/>

在網頁中顯示查詢結果。

以 CSV 檔案格式下載查詢結果。

查詢 下載 重設查詢條件

3. 點選「查詢」功能，在網頁中顯示查詢結果。

學生履歷查詢結果					
報名序號	姓名	報名學程	畢業學校	主修科系	
8		碩士	中華醫事學院	(考古)人類學系	檢視
5					資料不開放查詢
1					資料不開放查詢
2		碩士	台北市立教育大學	翻譯學系	檢視
7		博士	國立中央大學	計算機管理決策研究所	檢視
3		碩士	國立中興大學	化學及化工系碩士專班	檢視
6		碩士	Newcastle University	環境設計學系	檢視
4					資料不開放查詢

目前顯示第1頁，共有 1頁 8筆資料

第一頁 上一頁 下一頁 最末頁 到第1頁

役男不同意開放資料查詢者，將不會提供詳細資料查詢。

4. 點選「檢視」功能，檢視同意開放查詢的學生履歷詳細資料。

97年研發替代役役男報名資料表					報名序號：8			
役男身分	國內役男							
姓名		出生年月日	870213					
行動電話		電子郵件信箱						
學歷	大學	學校名稱		主修科系	哲學類 哲學系			
		修業期間	87/02~87/02					
	碩士	學校名稱		修業狀態	已畢業			
		修業期間	87/02~87/02					
		碩士論文(中文)						
		碩士論文(英文)						
	博士	學校名稱		修業狀態				
		修業期間		主修科系				
		博士論文(中文)						
		博士論文(英文)						
報名學程	碩士							
研發專長								
甄選狀態	審查通過(該學生已具備甄選資格)							
是否選本公司為第一志願	第1志願:數位教育研究所							

顯示學生報名狀態及若學生選擇貴單位為第一志願時將顯示選填資訊。

5. 點選「下載」顯示方式，以 CSV 檔案格式下載查詢結果。

	A	B	C	D	E	F	G	H	I	J	K	L	M
	報名序號	資料開放	報名狀態	學生姓名	學生身分	生日	聯絡電話	Email	行動電話	報名學程	研究專長	大學畢業	大學主修
1	5890	報名開放	審查通過		國內	74/01/01				碩士		世新大學	哲學與宗
2													
3													
4													
5													
6													
7													
8													
9													
10													
11													
12													
13													
14													
15													
16													
17													
18													
19													
20													
21													
22													

五、用人單位第一階段預備錄用勾選

(一) 功能說明：

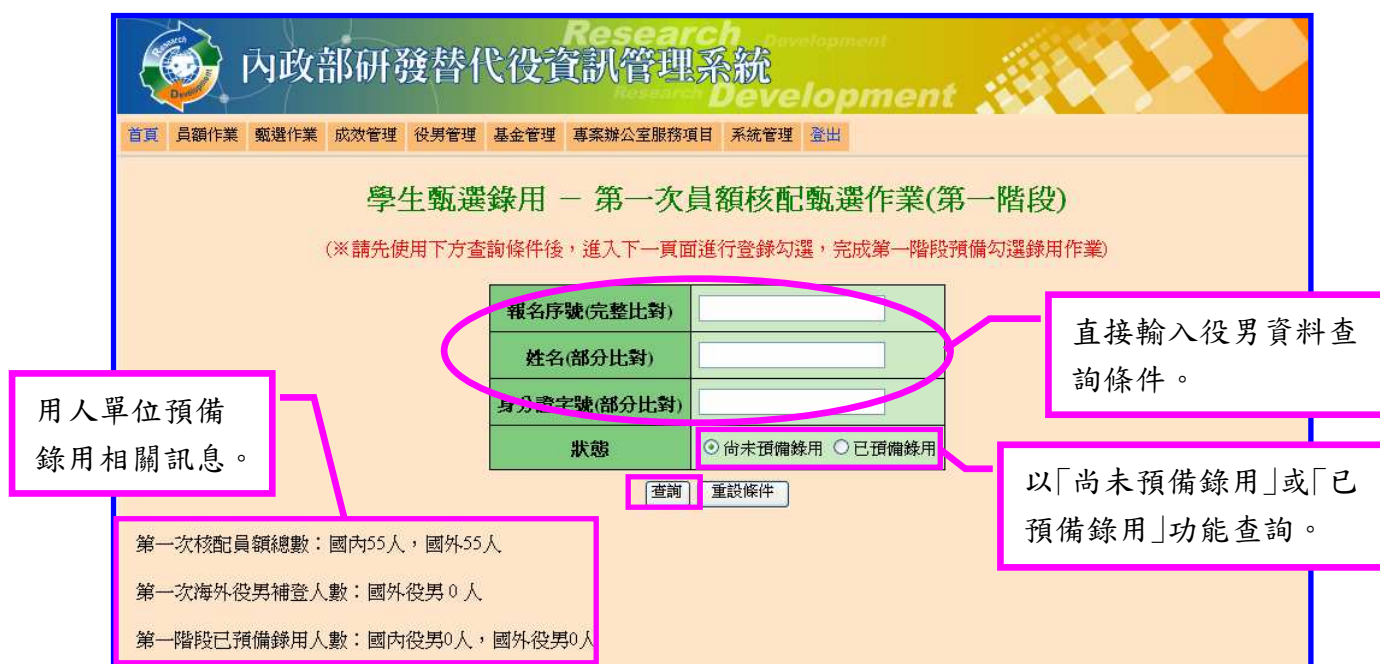
役男依公告期限內選填單位登錄截止後，用人單位於資訊管理系統查詢已選填該單位之役男名單，與役男洽談確認完成並進行第一次員額核配甄選第一階段預備錄用作業。

(二) 操作步驟：

1. 請點選【甄選作業】-【學生甄選錄用】功能。



2. 進入【學生甄選錄用】功能後，請點選「查詢」功能，查詢已選填該單位為志願單位之役男名單，進行勾選登錄。



- 查詢預備錄用役男名單後，系統上「是否預備錄用」請點選「是」，並選填「預派研發部門」及「職缺名稱」，請確認系統顯示該役男甄選通知書號碼與役男提供之資料正本是否一致。完成後請點選「儲存」送出，完成役男預備錄用作業。

內政部研發替代役資訊管理系統

首頁 員額作業 甄選作業 成效管理 役男管理 基金管理 專案辦公室服務項目 系統管理 登出

學生甄選錄用 — 第一次員額核配甄選作業(第一階段)

報名序號	役男身分姓名	身分證字號	是否預備錄用	預派研發部門	職缺名稱	甄選通知書號碼	工作性質/內容
5890	國內役男		<input checked="" type="radio"/> 是 <input type="radio"/> 否	企業資訊系統產品事業群	工程師	006242	印表機系統動態及振動模擬

目前顯示第1頁，共有 1頁 1筆資料

到第1頁

第一次核配員額總數：國內55人，國外55人

第一次海外役男補登人數：國外役男 0 人

第一階段已預備錄用人數：國內役男0人，國外役男0人

請確認「預派研發部門」、「職缺名稱」及「工作性質/內容」是否選填正確。

- 儲存成功後，系統左上方出現「儲存錄用資訊成功」訊息，再按「回查詢頁面」完成其他役男勾選作業。

內政部研發替代役資訊管理系統

首頁 員額作業 甄選作業 成效管理 役男管理 基金管理 專案辦公室服務項目 系統管理 登出

儲存錄用資訊成功

學生甄選錄用 — 第一次員額核配甄選作業(第一階段)

報名序號	役男身分姓名	身分證字號	是否預備錄用	預派研發部門	職缺名稱	甄選通知書號碼	工作性質/內容
------	--------	-------	--------	--------	------	---------	---------

目前顯示第0頁，共有 0頁 0筆資料

到第0頁

第一次核配員額總數：國內55人，國外55人

第一次海外役男補登人數：國外役男 0 人

第一階段已預備錄用人數：國內役男1人，國外役男0人

5. 若欲修改已勾選預備錄用役男名單，可點選「已預備錄用」功能查詢。

內政部研發替代役資訊管理系統

首頁 員額作業 甄選作業 成效管理 役男管理 基金管理 專案辦公室服務項目 系統管理 登出

學生甄選錄用 — 第一次員額核配甄選作業(第一階段)

(※請先使用下方查詢條件後，進入下一頁面進行登錄勾選，完成第一階段預備勾選錄用作業)

報名序號(完整比對)	<input type="text"/>
姓名(部分比對)	<input type="text"/>
身分證字號(部分比對)	<input type="text"/>
狀態	<input type="radio"/> 尚未預備錄用 <input checked="" type="radio"/> 已預備錄用

第一次核配員額總數：國內55人，國外55人
 第一次海外役男補登人數：國外役男 0 人
 第一階段已預備錄用人數：國內役男1人，國外役男0人

6. 查詢後系統顯示目前已預備錄用役男名單，請點選「否」刪除役男預備錄用，確認後按「儲存」再按「回上一頁」完成修改。

內政部研發替代役資訊管理系統

首頁 員額作業 甄選作業 成效管理 役男管理 基金管理 專案辦公室服務項目 系統管理 登出

學生甄選錄用 — 第一次員額核配甄選作業(第一階段)

報名序號	役男身分姓名	身分證字號	是否預備錄用	預派研發部門	職缺名稱	甄選通知書號碼	工作性質/內容
5890	國內役男		<input type="radio"/> 是 <input checked="" type="radio"/> 否	企業資訊系統產品事業群	工程師	006242	

目前顯示第1頁，共有 1頁 1筆資料

到第 頁

第一次核配員額總數：國內55人，國外55人
 第一次海外役男補登人數：國外役男 0 人
 第一階段已預備錄用人數：國內役男1人，國外役男0人

六、用人單位第二階段預備錄用勾選

(一) 功能說明：

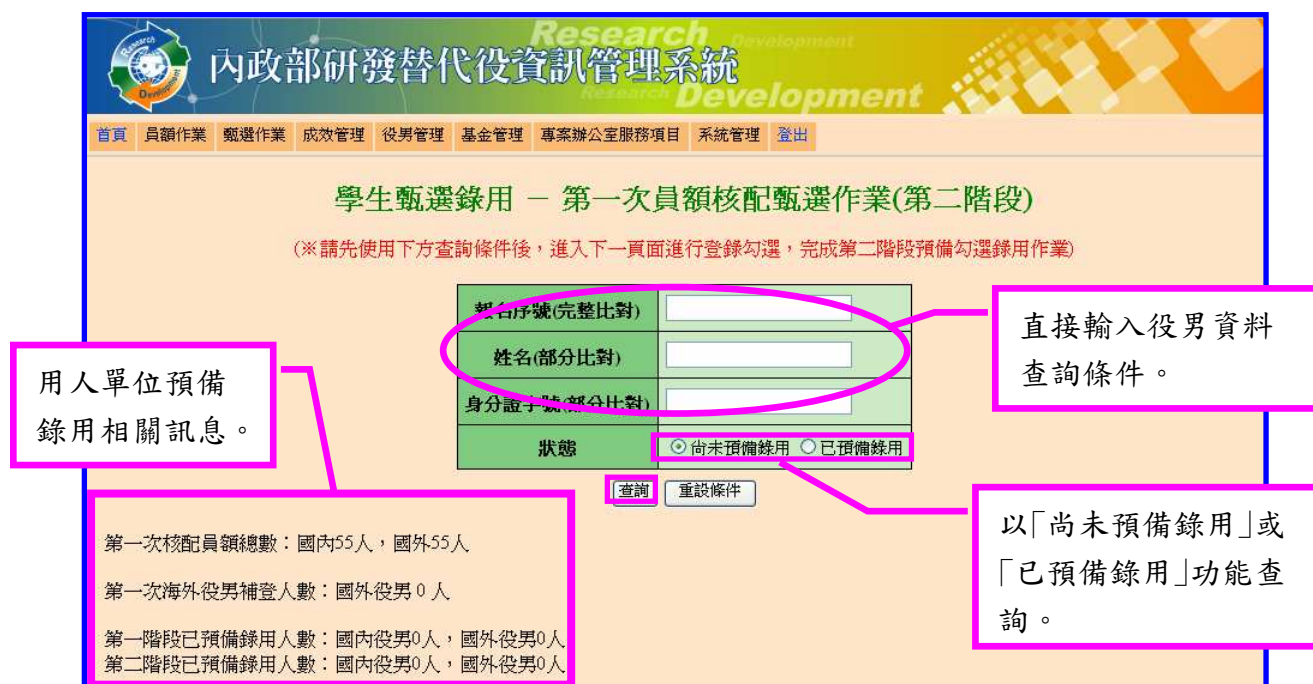
用人單位於第一次員額核配甄選第一階段預備錄用役男未足額者，得繼續與用人單位未經勾選役男進行洽談，與役男洽談確認後取得役男甄選通知書正本及個人「識別碼」進行勾選作業。

(二) 操作步驟：

1. 請點選【甄選作業】-【學生甄選錄用】功能進行勾選。



2. 進入【學生甄選錄用】功能後，請點選「查詢」功能查詢預備錄用役男資料(畫面左下方提供用人單位預備錄用人數等相關訊息)。



- 查詢預備錄用役男名單後，請於系統上「是否預備錄用」點選「是」，選填「預派研發部門」、「職缺名稱」及填寫役男個人「識別碼」，並請確認系統顯示該役男之「甄選通知書號碼」與役男提供之正本號碼是否一致，完成後按「儲存」送出。

內政部研發替代役資訊管理系統

首頁 員額作業 甄選作業 成效管理 役男管理 基金管理 專案辦公室服務項目 系統管理 登出

學生甄選錄用 – 第一次員額核配甄選作業(第二階段)

報名序號	役男身分姓名	身分證字號	是否預備錄用	預派研發部門	職缺名稱	甄選通知書號碼	識別碼	工作性質/內容
5890	國內役男		<input checked="" type="radio"/> 是 <input type="radio"/> 否	企業資訊系統產品事業群	工程師	006242		印表機系統伺服器遠端控制裝置設計

目前顯示第1頁，共有 1 頁 1 筆資料

第一頁 上一頁 下一頁 最末頁

第一次核配員額總數：國內55人，國外55人
第一次海外役男補登人數：國外役男 0 人

由役男提供個人「識別碼」予用人單位。

請確認「預派研發部門」、「職缺名稱」及「工作性質/內容」是否選填正確。

- 儲存成功後，系統左上方出現「儲存錄用資訊成功」訊息，再按「回查詢頁面」完成作業。

內政部研發替代役資訊管理系統

首頁 員額作業 甄選作業 成效管理 役男管理 基金管理 專案辦公室服務項目 系統管理 登出

儲存錄用資訊成功

學生甄選錄用 – 第一次員額核配甄選作業(第二階段)

報名序號	役男身分姓名	身分證字號	是否預備錄用	預派研發部門	職缺名稱	甄選通知書號碼	識別碼	工作性質/內容
------	--------	-------	--------	--------	------	---------	-----	---------

工程師

目前顯示第0頁，共有 0 頁 0 筆資料 工程師

第一頁 上一頁 下一頁 最末頁 到第0 頁

第一次核配員額總數：國內55人，國外55人
第一次海外役男補登人數：國外役男 0 人
第一階段已預備錄用人數：國內役男0人，國外役男0人
第二階段已預備錄用人數：國內役男1人，國外役男0人

七、用人單位函報第一次員額核配預備錄用役男名冊

(一) 功能說明：

於第一次員額核配甄選作業公告期限內（以郵戳為憑），用人單位應於系統上確認及列印具浮水印之預備錄用役男名冊，並將建議預備錄用名冊、役男甄選通知書正本及函文寄送至內政部役政署審查。

(二) 操作步驟：

1. 請點選【甄選作業】-【錄用名冊列印】功能，進入查詢頁面畫面。



2. 請選擇「98」年度，「次別」請點選「第一次員額核配」，確認後點選「列印」。



3. 出現「系統訊息」後，請點選「下載 98 年研發替代役役男錄用名冊 PDF」檔案下載及列印。



4. 列印後，請將建議預備錄用名冊、役男甄選通知書正本及函文，寄送至內政部役政署審查，以郵戳為憑。

98年度				研發替代役預備錄用役男名冊(第一次員額核配)						
序號	徵集縣市	身分證字號	役男身分	姓名	生日	戶籍地址	報名學程	畢業學校及科系	預派研發部門	預派職缺名稱
1	台北縣		國內役男		74/01/01		碩士	文化大學(美學與藝術管理研究所)	企業資訊系統產品事業群	工程師 印表機系統伺服器遙控器設計

Page 1 of 1

5. 列印前若想修改役男原分派的研發部門及職務名稱，請點選「修改預派研發部門及職缺名稱」功能進行資料修改。

內政部研發替代役資訊管理系統

首頁 員額作業 甄選作業 成效管理 役男管理 基金管理 專案辦公室服務項目 系統管理 登出

列印錄用名冊 — 查詢頁面

年度	98
次別	<input checked="" type="radio"/> 第一次員額核配 <input type="radio"/> 第二次員額核配

[修改預派研發部門及職缺名稱](#) [列印](#)

※預備錄用名冊函報地址：54071 南投市中興新村光明路21號

6. 進入修改頁面後，請選擇「預派研發部門」及「預派職缺名稱」功能修改資料，完成後請先點選「儲存」，畫面左上方顯示「修改部門及職缺成功」後，再點選「返回查詢頁面」回到查詢頁面列印預備錄用名冊。

內政部研發替代役資訊管理系統

首頁 員額作業 甄選作業 成效管理 役男管理 基金管理 專案辦公室服務項目 系統管理 登出

修改部門及職缺成功

列印錄用名冊 — 修改欲派研發部門及職缺名稱頁面

研發替代役預備錄用役男名冊

序號	徵集縣市	身分證字號	役男身分	姓名	生日	報名學程	畢業學校及學位	預派研發部門	預派職缺名稱	附註
1	台北縣		國內役男		74/01/01	碩士		企業資訊系統產品事業群	工程師	於第一次甄選第二階段錄用

[返回查詢頁面](#) [儲存](#)

八、用人單位第二次員額核配預備錄用勾選

(一) 功能說明：

員額核配數未達員額申請需求數，且於第一次員額核配甄選作業足額錄用役男之用人單位，得獲第二次員額分配資格。

(二) 操作步驟：

1. 請先於資訊管理系統完成第二次員額核配之具體公告事項登錄。點選【甄選作業】-【具體公告事項登錄】功能編修第二次員額核配用人單位相關資料。

2. 進入後請點選「編輯細部職缺資料」功能，依實際第二次核配員額數編修細部職缺資料。

3. 編輯細部職缺資料，包含職缺名稱、需求條件及預計錄用人數等欄位，編輯完成請點選「確定」。

98年第二次員額分配總數 國內：10人 國外：10人							
研發部門	工作性質/內容	役男職務專長需求	員額需求數	職缺名稱	需求條件	預計錄用人數	
						國內役男	國外役男
CPU	IC設計		30			0	0
MCE	IC設計		15			0	0
Telecom	IC設計		5			0	0
合計						0	0

本系統為24小時開放，系統維護時段為每日18：00～19：00，請儘量避免於此時段上線

4. 畫面左上方出現「編輯細部職缺資料完成」訊息，請點選「回上一頁」回到單位基本資料登錄編輯畫面。

內政部研發替代役資訊管理系統

首頁
員額作業
甄選作業
成效管理
役男管理
基金管理
專案辦公室服務項目
系統管理
登出

編輯細部職缺資料完成

具體公告事項登錄 — 細部職缺資料登錄

98年已獲核配員額總數 國內：55人 國外：55人

研發部門	工作性質/內容	役男職務專長需求	員額需求數	職缺名稱	需求條件	工作地點	預計錄用人數	
							國內役男	國外役男
					班長			
合計							9	0

98年第二次員額分配總數 國內：10人 國外：10人

研發部門	工作性質/內容	役男職務專長需求	員額需求數	職缺名稱	需求條件	預計錄用人數	
						國內役男	國外役男
CPU	IC設計		30	工程師	電子所畢。	3	0
MCE	IC設計		15	工程師	電子所畢。	3	0
Telecom	IC設計		5	工程師	電子所畢。	2	0
合計						8	0

本系統為24小時開放，系統維護時段為每日18：00～19：00，請儘量避免於此時段上線

5. 單位基本資料各欄位修改完成後請點選「確認（單位資料/細部職缺）」完成編輯。

備註
(限1000個中文字以內)

用人單位徵才聯絡資訊

登錄研發替代役徵才網址 ☐ 若貴單位有自製人力招募相關網站，可登錄網址。

外設替代役徵才網址 (非必填)

徵才聯絡窗口承辦人

聯絡承辦人 E-Mail

登錄聯絡承辦人電話 ☐ 貴單位開放聯絡電話供役男詢問相關

聯絡承辦人電話
(如02-1234-5678 或 0987-654-321) (非必填)

如果僅先修改「單位基本資料」，而「細部職缺資料」尚未編輯完成，可先按「修改(單位資料)」儲存。

「單位基本資料」及「細部職缺資料」編輯完成後，請按「確認(單位資料/細部職缺)」。

修改(單位資料)：確認修改具體公告事項之單位基本資料
確認(單位資料/細部職缺)：確認修改具體公告事項之單位基本資料及已登錄細部職缺資料

本系統為24小時開放，系統維護時段為每日18:00~19:00，請儘量避免於此時段上線

6. 畫面左上方出現「確認（單位資料/細部職缺）完成」訊息，完成「具體公告事項登錄」修改。

內政部研發替代役資訊管理系統

首頁 員額作業 甄選作業 成效管理 役男管理 基金管理 專案辦公室服務項目 系統管理 登出

確認(單位資料/細部職缺)完成

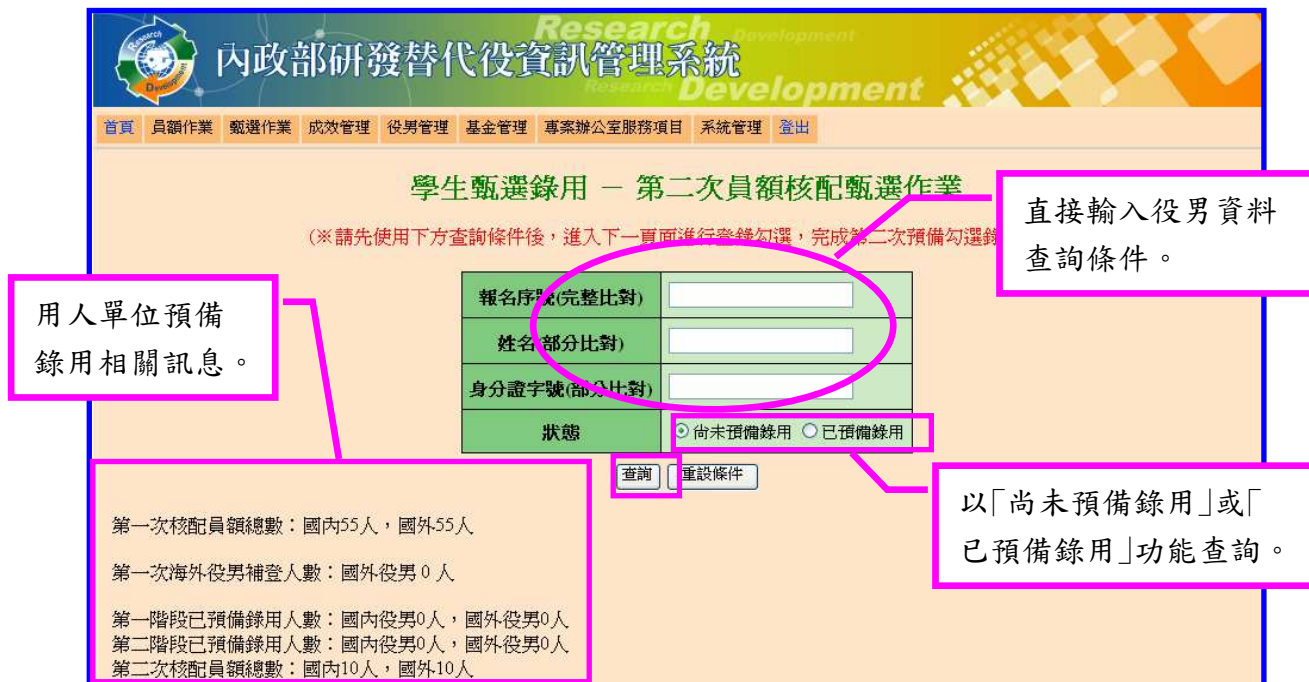
具體公告事項登錄 — 單位基本資料登錄

用人單位名稱	公司
單位類別	民間產業
設立登記日期	74/02/28
國內員工總數	5584
國內研發人數	2779
實收資本額(仟元)	62907665
單位地址	
用人單位簡介	174年，在董... 領導下，以前瞻性眼光自... 即具備極光電垂直整合、一次滿足整體解決方案優勢的... Research 代工服務商業模式；多年來致力於研發創新，以核心...

7. 用人單位與第一次員額核配甄選尚未被錄取之役男進行洽談，經洽談確認後，取得役男個人「識別碼」及甄選通知書正本，於公告期限內至系統進行預備錄用勾選登錄役男作業。請點選【甄選作業】-【學生甄選錄用】功能進行勾選。



8. 進入「學生甄選錄用」畫面，請點選「查詢」功能查詢役男資料（畫面左下方提供用人單位已預備錄用人數等相關參考訊息）。



- 查詢預備錄用役男名單後，請於系統上「是否預備錄用」點選「是」，選填「欲派研發部門」、「職缺名稱」及填寫役男個人「識別碼」，並請確認系統顯示該役男之「甄選通知書號碼」與役男提供之正本號碼是否一致，完成後按「儲存」送出。

內政部研發替代役資訊管理系統

首頁 員額作業 甄選作業 成效管理 役男管理 基金管理 專案辦公室服務項目 系統管理 登出

學生甄選錄用 — 第二次員額核配甄選作業

報名序號	役男身分姓名	身分證字號	是否預備錄用	預派研發部門	職缺名稱	甄選通知書號碼	識別碼	工作性質/內容
5890	國內役男		<input checked="" type="radio"/> 是 <input type="radio"/> 否	企業資訊系統產品事業群	工程師	006242		印表機系統伺服馬達控制器設計

目前顯示第1頁，共有 1頁 1筆資料

第一頁 上一頁 下一頁 最末頁

第一次核配員額總數：國內55人，國外55人
 第一次海外役男補登人數：國外役男 0 人
 第一階段已預備錄用人數：國內役男0人，國外役男0人
 第二階段已預備錄用人數：國內役男0人，國外役男0人
 第二次核配員額總數：國內10人，國外10人

由役男提供個人「識別碼」予用人單位。

請確認「預派研發部門」、「職缺名稱」及「工作性質/內容」是否選填正確。

- 儲存成功後，系統顯示「儲存錄用資訊成功」訊息，再按「回查詢頁面」完成。

內政部研發替代役資訊管理系統

首頁 員額作業 甄選作業 成效管理 役男管理 基金管理 專案辦公室服務項目 系統管理 登出

儲存錄用資訊成功

學生甄選錄用 — 第二次員額核配甄選作業

報名序號	役男身分姓名	身分證字號	是否預備錄用	預派研發部門	職缺名稱	甄選通知書號碼	識別碼	工作性質/內容
------	--------	-------	--------	--------	------	---------	-----	---------

目前顯示第0頁，共有 0頁 0筆資料

第一頁 上一頁 下一頁 最末頁 到第0頁

第一次核配員額總數：國內55人，國外55人
 第一次海外役男補登人數：國外役男 0 人
 第一階段已預備錄用人數：國內役男0人，國外役男0人
 第二階段已預備錄用人數：國內役男0人，國外役男0人
 第二次核配員額總數：國內10人，國外10人

九、用人單位函報第二次員額核配預備錄用役男名冊

(一) 功能說明：

第二次員額核配甄選作業公告期限內（以郵戳為憑），用人單位應於系統上確認及列印具浮水印之預備錄用役男名冊，並將建議預備錄用名冊、役男甄選通知書正本及函文寄送至內政部役政署審查。

(二) 操作步驟：

1. 請點選【甄選作業】-【錄用名冊列印】功能，進入查詢頁面。



2. 請選擇「98」年度，「次別」請點選「第二次員額核配」，確認後請點選「列印」。



3. 出現系統訊息後，請點選「下載 98 研發替代役役男錄用名冊 PDF」檔案下載及列印。



4. 列印後，請將建議預備錄用名冊、役男甄選通知書正本及函文，寄送至內政部役政署審查，以郵戳為憑。

98年度 股份有限公司研發替代役預備錄用役男名冊(第二次員額核配)

序號	徵集縣市	身分證字號	役男身分	姓名	生日	戶籍地址	報名學程	畢業學校及科系	預派研發部門	預派職缺名稱
1	台北縣		國內役男		74/01/01		碩士	文化大學(美學與藝術管理研究所)	企業資訊系統產品事業群	

十、錄用結果查詢

(一) 功能說明：

函報預備錄用役男名冊經內政部專長審查通過並公告後，可於系統查詢審查錄用結果。

(二) 操作步驟：

1. 請點選【甄選作業】-【錄用核定作業】-【錄用結果查詢】功能。

2. 請由「甄選年度」、「次別」、「入營梯次」、「研發部門」及「核定狀態」功能篩選，依所需條件查詢錄用結果資料。

十一、常見問題（依承辦單位彙整，隨時更新）

（一）問：用人單位於資訊管理系統內填寫具體公告事項登錄作業時，其中項目：『役男選填貴單位為用人單位時，研發部門欄位是否為必填？』意思為何？

答：點選「是」者，表示役男填寫該用人單位為志願單位時，必須選填「研發部門」志願；點選「否」，則可不填。

（二）問：用人單位於第一階段甄選作業截止後，是否應先函報役男名冊？

答：第一次員額核配甄選作業(包含第一階段及第二階段甄選作業)期限截止後，用人單位應於資訊管理系統確認及列印具浮水印之預備錄用役男名冊，並將建議預備錄用名冊（線上列印）、役男甄選通知書正本及函文寄送至內政部役政署審查，以郵戳為憑。如用人單位於第一次員額核配甄選第一階段作業截止後，尚未預備錄用額滿且第二階段欲再繼續甄選，建議用人單位於第二階段甄選作業截止後再一併完成第一次甄選作業函報。