

102 年度研發替代役

用人單位甄選作業系統操作說明

研發替代役專案辦公室

中華民國 102 年 3 月 1 日

目 錄

頁次

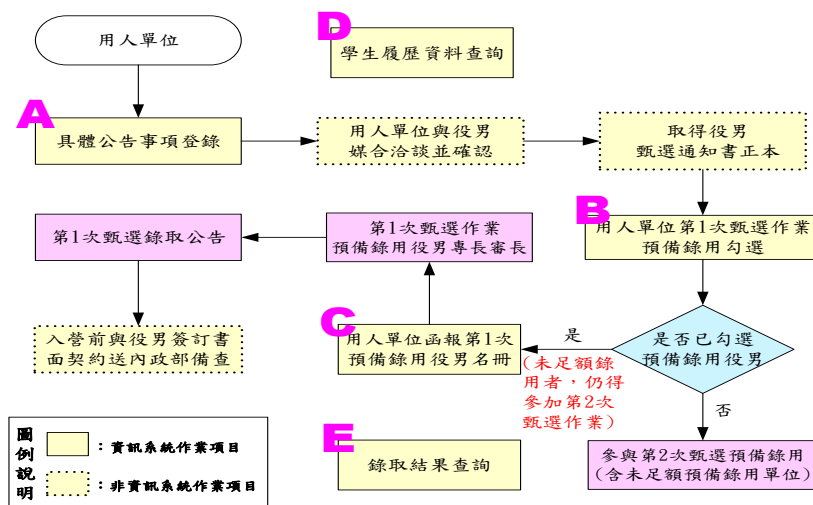
| | |
|---|----|
| 一、用人單位甄選作業時程表 | 1 |
| 二、甄選流程 | 2 |
| 三、具體公告事項登錄(維護、確認) | 4 |
| 四、學生履歷查詢 | 9 |
| 五、用人單位第 1 次(第 2、3 次)甄選作業之預備錄用勾選登錄 | 11 |
| 六、用人單位函報第 1 次(第 2、3 次)預備錄用役男名冊 | 15 |
| 七、錄取結果查詢 | 19 |
| 八、常見問題(依承辦單位彙整,隨時更新) | 22 |

一、用人單位甄選作業時程表

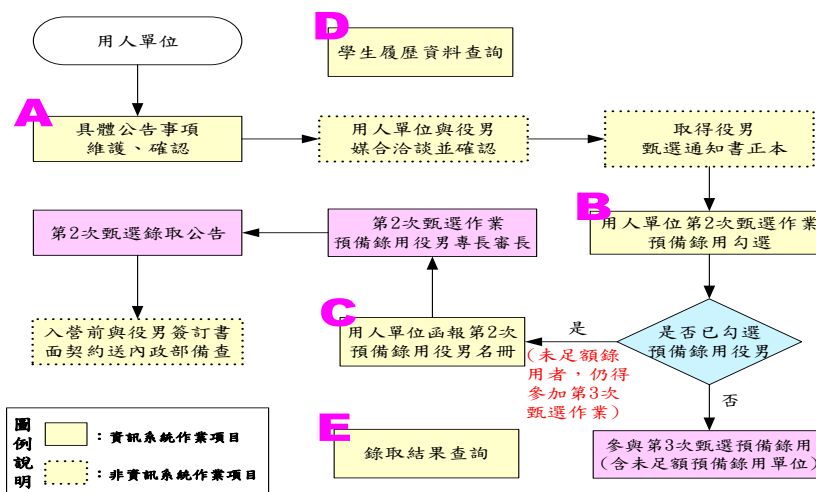
| 項次 | 作業項目 | 時程 |
|----|-----------------------------------|-------------------------|
| 1 | 用人單位甄選作業具體公告事項登錄 | 101 年 11 月 30 日前 |
| 2 | 用人單位第 1 次甄選作業之預備錄用勾選登錄 | 102 年 4 月 15 日～4 月 26 日 |
| 3 | 用人單位函報第 1 次預備錄用役男名冊 | 102 年 5 月 3 日前 |
| 4 | 用人單位第 2 次甄選作業之預備錄用勾選登錄(限尚未足額錄用單位) | 102 年 6 月 24 日～7 月 5 日 |
| 5 | 用人單位函報第 2 次預備錄用役男名冊 | 102 年 7 月 12 日前 |
| 6 | 用人單位第 3 次甄選作業之預備錄用勾選登錄(限尚未足額錄用單位) | 102 年 8 月 19 日～8 月 30 日 |
| 7 | 用人單位函報第 3 次預備錄用役男名冊 | 102 年 9 月 6 日前 |
| 8 | 入營前應簽訂書面契約，簽訂後 10 日內送內政部備查 | 依內政部公告辦理 |

二、甄選流程

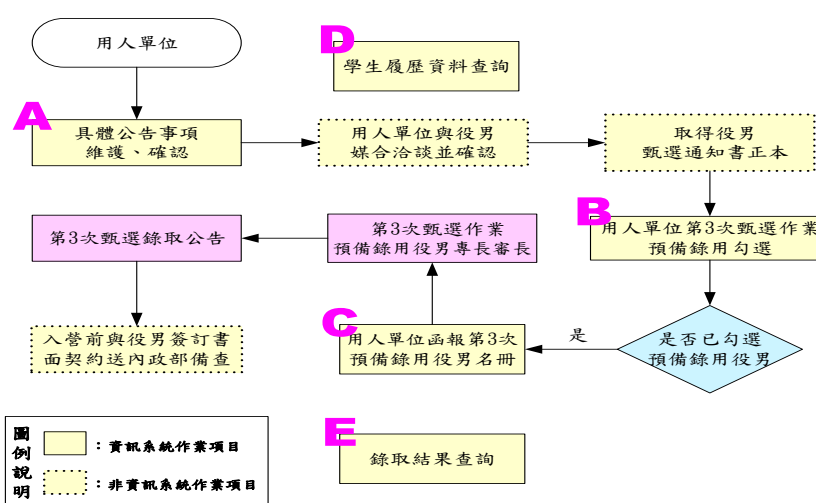
第1次甄選作業－用人單位預備錄用勾選登錄作業流程



第2次甄選作業－用人單位預備錄用勾選登錄作業流程



第3次甄選作業－用人單位預備錄用勾選登錄作業流程



- A：參閱本文件「三、具體公告事項登錄(維護、確認)」。
- B：參閱本文件「五、用人單位第1次(第2、3次)甄選作業之預備錄用勾選登錄」。
- C：參閱本文件「六、用人單位函報第1次(第2、3次)預備錄用役男名冊」。
- D：參閱本文件「四、學生履歷資料查詢」。
- E：參閱本文件「七、錄取結果查詢」。

三、具體公告事項登錄(維護、確認)

(一) 功能說明：

登錄具體公告事項內容包含公司簡介及甄選細部職缺需求說明，供役男報名甄選時查詢

參考。

(二) 操作步驟：

1. 請於「內政部研發替代役資訊管理系統」(<https://rdss.nca.gov.tw> 以下簡稱：資訊管理系統) 首頁輸入帳號、密碼登入。

2. 進入資訊管理系統後，請點選【甄選作業】-【具體公告事項登錄指引】功能，編輯公告事項內容。

3. 首先進入「具體公告事項登錄指引」畫面，請確認今年是否參加甄選錄用役男。
- 若貴公司/單位參加今年甄選錄用，應填寫單位基本資料登錄、細部職缺資料登錄、用人單位徵才聯絡資訊登錄等共三項資料填寫。

具體公告事項登錄指引

未完成具體公告事項

☐ 今年不參加甄選錄用役男

| 項目 | 說明 | 操作 | 狀態 |
|--------------|----------------------------|----|-----|
| 單位基本資料登錄 | 提供填寫：單位基本資料。 | 填寫 | 未完成 |
| 細部職缺資料登錄 | 提供填寫：單位今年徵才需求條件、預計錄用人數等資訊。 | 填寫 | 未完成 |
| 用人單位徵才聯絡資訊登錄 | 提供填寫：單位徵才聯絡資訊。 | 填寫 | 未完成 |

未完成具體公告事項

確認送出

- (1) 進入單位基本資料登錄畫面，請逐項填寫確實，包含用人單位簡介、用人單位之主要營業項目、研發部門選填、細部職缺資料、用人單位之工作環境、地點、福利措施等欄位，完成後點選確認鍵儲存資料。

具體公告事項登錄指引－ 單位基本資料登錄

| | | | |
|-----------------------------|--|--|--|
| 用人單位名稱 | 製造股份有限公司 | | |
| 單位類別 | 民間產業 | | |
| 設立登記日期 | 76/03/21 | | |
| 國內員工總數 | | | |
| 國內研發人數 | | | |
| 實收資本額(仟元) | | | |
| 單位地址 | (300)新竹... | | |
| 用人單位簡介 (限1000個中文字以內) | | | |
| 102年已獲核配員額總數 | 國內：3人 國外：3人 | | |
| 役男選填 貴單位為用人單位時，研發部門欄位是否為必填？ | <input type="radio"/> 是 <input checked="" type="radio"/> 否 | | |

點選「是」者，則表示役男選填用人單位為志願單位時，必須選填「研發部門」志願；點選「否」，則可不填。

◎按鈕說明

- 【暫存】：資料尚未全部輸入完成時，可先暫時儲存。
- 【確認】：資料全部輸入完成並確認無誤後儲存。
- 【回指引頁】：回到『具體公告事項登錄指引』畫面。
- 【修改】：表示貴單位已完成【具體公告事項登錄】作業。

暫存 確認 回指引頁

暫存：資料尚未全部輸入完成時，可先暫時儲存。

確認：資料全部輸入完成並確認無誤後儲存。

回指引頁：回到『具體公告事項登錄指引』畫面。

修改：表示貴單位已完成【具體公告事項登錄】作業。

- (2) 進入細部職缺資料登錄畫面，請逐項填寫確實，包含設定職缺名稱、職缺需求條件及預計錄用人數(國內/國外役男)等欄位；若有新的職缺需求情形，請點選**新增甄選職缺**鍵進行職缺新增，填寫完成後請點選**確認**鍵儲存細部職缺資料。

具體公告事項登錄指引－細部職缺資料登錄

第一次甄選作業
第二次甄選作業
第三次甄選作業

102年已獲核配員額總數 國內：3人 國外：3人

| 研發部門 | 工作性質/內容 | 役男職務專長需求 | 員額需求數 | 職缺名稱 *限50個 中文字以內 | 職缺需求條件 *限200個 中文字以內 | 工作地點 | 預計錄用人數 | |
|------|--------------|-------------------|-------|------------------------|--|------|--------|------|
| | | | | | | | 國內役男 | 國外役男 |
| | 軟體撰寫 開發測試 | 電資工程學類 電腦機一般學類 | 2 | 軟體設計工程師 | 1.電子電路設計、單晶片及嵌入式系統應用設計。 2.C/C++、Java、Android等程式語 | 臺北市 | 1 | 0 |
| | 軟體撰寫 開發測試 | 電資工程學類 電腦機一般學類 | | | APP應用程式設計： 1.visual studio 2.會Android、ios系統尤佳。 | 臺北市 | 2 | 0 |
| 合計 | | | | | | | 3 | 0 |

新增甄選職缺

暫存

確認

回指引頁

若有新的職缺需求情形，請點選**新增甄選職缺**鍵進行職缺新增。

- (3) 新增之甄選職缺項目，請逐項填寫確實，除上圖所列項目外，另需填寫：研發部門、工作性質/內容、役男職務專長需求等項目。

| 刪除 | 研發部門 | 工作性質/內容 *限50個 中文字以內 | 役男職務專長需求 | 職缺名稱 *限50個 中文字以內 | 職缺需求條件 *限200個 中文字以內 | 工作地點 | 預計錄用人數 | |
|----|------|---------------------------|---|------------------------|---------------------------|------|--------|------|
| | | | | | | | 國內役男 | 國外役男 |
| 刪除 | | | <div style="border: 1px solid black; padding: 2px;">專業導</div> <div style="border: 1px solid black; padding: 2px;">資訊</div> <div style="border: 1px solid black; padding: 2px;">專業導</div> <div style="border: 1px solid black; padding: 2px;">資訊</div> | | | 專業導 | 0 | 0 |
| 合計 | | | | | | | 0 | 0 |

- (4) 進入用人單位徵才連絡資訊登錄畫面，請逐項填寫確實，填寫完成後請點選確認鍵儲存用人單位徵才聯絡資訊資料。

| 具體公告事項登錄指引-用人單位徵才聯絡資訊登錄 | |
|--|---|
| 甄選年度 | 102年 |
| 研發替代役徵才網址 | <input checked="" type="checkbox"/> 同意開放公司自製人力招募網站，供役男查詢相關徵才資訊。 |
| 徵才聯絡窗口承辦人* | <input type="text"/> |
| 聯絡承辦人E-Mail* | <input type="text"/> |
| 聯絡承辦人電話 (如02-1234-5678 或0987-654-321) | <input type="checkbox"/> 同意開放聯絡電話供役男詢問相關資訊。 <input type="text"/> 分機 <input type="text"/> |
| 投遞履歷方式及需準備資料* (如：本公司招募網站、 另提供中、英文個人履歷) (限500個中文字以內) | 透3 <input type="text"/> 履歷 |
| 徵才備註說明(150字) (非必填) | 需備完整自傳及論文簡介 |
| <input type="button" value="暫存"/> <input checked="" type="button" value="確認"/> <input type="button" value="回指引頁"/> | |

- (5) 返回「具體公告事項登錄指引」畫面，確認三項資料狀態皆為「完成」後，請點選確認送出鍵，始完成具體公告事項登錄作業，完成後指引畫面將顯示：已完成具體公告事項。

| 具體公告事項登錄指引 | | | |
|--|----------------------------|-----------------------------------|----|
| 未完成具體公告事項 | | | |
| <input type="checkbox"/> 今年不參加甄選錄用役男 | | | |
| 項目 | 說明 | 操作 | 狀態 |
| 單位基本資料登錄 | 提供填寫：單位基本資料。 | <input type="button" value="修改"/> | 完成 |
| 細部職缺資料登錄 | 提供填寫：單位今年徵才需求條件、預計錄用人數等資訊。 | <input type="button" value="修改"/> | 完成 |
| 用人單位徵才聯絡資訊登錄 | 提供填寫：單位徵才聯絡資訊。 | <input type="button" value="修改"/> | 完成 |
| <div> 未完成具體公告事項 <input checked="" type="button" value="確認送出"/> </div> | | | |
| 具體公告事項登錄指引 | | | |
| 已完成具體公告事項 | | | |
| <input type="checkbox"/> 今年不參加甄選錄用役男 | | | |
| 項目 | 說明 | 操作 | 狀態 |
| 單位基本資料登錄 | 提供填寫：單位基本資料。 | <input type="button" value="修改"/> | 完成 |
| 細部職缺資料登錄 | 提供填寫：單位今年徵才需求條件、預計錄用人數等資訊。 | <input type="button" value="修改"/> | 完成 |
| 用人單位徵才聯絡資訊登錄 | 提供填寫：單位徵才聯絡資訊。 | <input type="button" value="修改"/> | 完成 |
| <div> 已完成具體公告事項 </div> | | | |

4. 若貴公司/單位不參加今年甄選錄用，請勾選指引畫面上「☐今年不參加甄選錄用役男」功能，畫面將會顯示兩次確認訊息框，請點選**確認**鍵(共兩次確認)完成具體公告項登錄作業。

具體公告事項登錄指引

已完成具體公告事項

第一次確認

※貴公司/單位今年度甄選作業，不錄用役男?

| 項目 | | 操作 | |
|----------|----------------------------|-----------------------------------|--|
| 單位基本資料登錄 | | <input type="button" value="修改"/> | |
| 細部職缺資料登錄 | 提供填寫：單位今年徵才需求條件、預計錄用人數等資訊。 | <input type="button" value="修改"/> | |

確認不參加員額核配甄選作業完成

具體公告事項登錄指引

已完成具體公告事項

☑ 今年不參加甄選錄用役男

| 項目 | 說明 | 操作 | 狀態 |
|--------------|----------------------------|-----------------------------------|------|
| 單位基本資料登錄 | 提供填寫：單位基本資料。 | <input type="button" value="修改"/> | 無需填寫 |
| 細部職缺資料登錄 | 提供填寫：單位今年徵才需求條件、預計錄用人數等資訊。 | <input type="button" value="修改"/> | 無需填寫 |
| 用人單位徵才聯絡資訊登錄 | 提供填寫：單位徵才聯絡資訊。 | <input type="button" value="修改"/> | 無需填寫 |

已完成具體公告事項

四、學生履歷查詢

(一) 功能說明：

提供用人單位查詢有意願參與 102 年度研發替代役及已報名 102 年研發替代役的役男履歷資料。

(二) 操作步驟：

1. 請點選【甄選作業】-【學生履歷查詢】功能。

2. 進入學生履歷查詢畫面，於需求項目選擇查詢條件，完成後請點選[查詢]鍵。

3. 點選查詢鍵功能，在網頁中顯示查詢結果。

| 學生履歷查詢結果 | | | | | |
|----------|----|------|------|-----------------|--------------------|
| 報名序號 | 姓名 | 報名學程 | 畢業學校 | 主修科系 | |
| 尚未報名 | 魏 | 博士 | 國立 | 電信工程學系 | |
| 尚未報名 | 陳 | 博士 | 國立 | 創思設計機器人學位學程 | 檢視 |
| 尚未報名 | 袁 | 博士 | 國立 | 化(學)工(程)與材料工程學系 | 檢視 |
| 尚未報名 | 陳 | 博士 | 國立 | 光電科技(學)研究所 | 檢視 |
| 尚未報名 | 賴 | | | | 資料不開放查詢 |

役男不同意開放資料查詢者，將不會提供詳細資料查詢。

4. 點選檢視鍵功能，檢視同意開放查詢的學生履歷詳細資料。

| 學生履歷詳細 | | | | | | |
|---------------|----|--------------------------|-----------------|------|------------------------|-----------------------|
| | | | | | 報名序號： | |
| 年研發替代役役男報名資料表 | | | | | | |
| 役男身分 | | | | | | |
| 姓名 | | 出生年月日 | 71/04/13 | | | |
| 行動電話 | | 電子郵件信箱 | | | | |
| 學歷 | 大學 | 學校名稱 | 國 | 主修科系 | 藝術行政學類 (美術學)藝術管理研究所 | |
| | | 修業期間 | 092/09 ~ 095/06 | | | |
| | 碩士 | 學校名稱 | 國 | 修業狀態 | 進升博士班 | |
| | | 修業期間 | 095/09 ~ 097/06 | | 主修科系 | 綜合教育學類 課程設計與潛能開發學系 |
| | | 碩士論文(中文) | | | | |
| | | 碩士論文(英文) | | | | |
| | 博士 | 學校名稱 | 國 | 修業狀態 | 就讀中 | |
| | | 修業期間 | 097/07 ~ 101/06 | | 主修科系 | 綜合教育學類 課程設計與潛能開發學系 |
| | | 博士論文(中文) | | | | |
| | | 博士論文(英文) | | | | |
| 報名學程 | | 博士 | | | | |
| 研究專長 | | 研究半導體相關元件!!且有服務於光碟機公司過!! | | | | |
| 語文能力/取得證明資格 | | 英語 | | | | |
| 甄選狀態 | | 審查通過(該學生已具備甄選資格) | | | | |
| 是否選本公司為第一志願 | | 尚未選填第一志願公司 | | | | |

於3月份報名作業開始後，系統提供「甄選狀態」及「是否選本公司為第一志願」訊息，若學生選擇貴單位為第一志願時將顯示選填資訊。

五、用人單位第1次(第2、3次)甄選作業之預備錄用勾選登錄

(一) 功能說明：

役男依公告期限內選填單位登錄截止後，用人單位於資訊管理系統查詢已選填該單位之役男名單，與役男洽談確認完成並進行第1次(第2、3次)甄選作業之預備錄用勾選登錄作業。

※第2、3次甄選作業之預備錄用勾選登錄資格，限第1次甄選作業(或第2次甄選作業)尚未足額錄取之用人單位，並應先完成具體公告事項登錄(細部職缺資料登錄項目應完成編輯，並於指引頁面點選確認送出鍵)後，始得進行預備錄用勾選登錄作業。

(二) 操作步驟：

1. 請點選【甄選作業】-【學生甄選預備錄用】功能。

The screenshot shows the 'Research Development' system interface. The top navigation bar includes '首頁', '員額作業', '甄選作業', '受訓管理', '成效管理', '役男管理', '管考獎懲', '基金管理', and '專案辦公室服務項目'. The '甄選作業' menu is expanded, showing options like '【服務契約、服勤管理規定】', '【徵才管道資訊登錄】', '【具體公告事項登錄指引】', '【學生履歷查詢】', '【學生甄選預備錄用】' (highlighted with a pink box), '【預備錄用名冊列印】', and '【錄用核定作業】'. The '登入資訊' (Login Information) section shows '姓名' and '單位名稱' fields. The right side of the interface displays '資訊管理系統' and the phone number '08416 轉 801'.

2. 進入【學生甄選錄用】功能後，請點選查詢鍵功能，查詢已選填該單位為志願單位之役男名單，進行勾選登錄。(※第一次進入勾選者，請輸入至少一個條件查詢欲勾選之役男名單)

The screenshot shows the '學生甄選預備錄用 - 第一次甄選預備錄用勾選登錄' (Student Selection Preparation - First Selection Preparation) interface. The top navigation bar includes '首頁', '員額作業', '甄選作業', '受訓管理', '成效管理', '役男管理', '管考獎懲', '基金管理', '專案辦公室服務項目', '系統管理', and '退出'. The main content area has a title '學生甄選預備錄用 - 第一次甄選預備錄用勾選登錄' and a subtitle '(※請先使用下方查詢條件後，進入下一頁面進行登錄勾選，完成第一次甄選預備錄用)'. The search criteria section includes '報名序號(完整比對)', '姓名(姓氏比對)', '身分證字號(部分比對)', and '狀態' (with radio buttons for '尚未預備錄用' and '已預備錄用'). The '查詢' (Search) button is highlighted. Below the search criteria, there is a table showing the results of the search. The table has columns for '研發部門', '役男職務專長需求', '工作性質/內容', '職缺名稱', and '預計錄用人數' (with sub-columns for '國內役男' and '國外役男'). The table shows one row with '研發部門' as '研發部門', '役男職務專長需求' as '材料工程學類', '工作性質/內容' as '研發開發', '職缺名稱' as '研發工程師', and '預計錄用人數' as '國內役男: 2, 國外役男: 0'.

方式一：直接輸入役男資料查詢條件。

方式二：點選「尚未預備錄用」功能查詢。

用人單位預備錄用相關訊息。

第一次已獲核配員額總數：國內2人，國外2人
第一次海外補登錄用人數：0人
第一次已預備錄用人數：國內役男0人(會放棄0人)，國外役男0人(會放棄0人)

| 研發部門 | 役男職務專長需求 | 工作性質/內容 | 職缺名稱 | 預計錄用人數 | |
|------|----------|---------|-------|--------|------|
| | | | | 國內役男 | 國外役男 |
| 研發部門 | 材料工程學類 | 研發開發 | 研發工程師 | 2 | 0 |

- 查詢預備錄用役男名單後，系統上「是否預備錄用」請點選「是」，並選填「預派研發部門」及「工作性質/內容」，請確認系統顯示該役男甄選通知書號碼與役男提供之資料正本是否一致。完成後請點選「儲存」鍵送出，完成役男預備錄用作業。



內政部研發替代役資訊管理系統

首頁 員額作業 甄選作業 受訓管理 成效管理 役男管理 管考獎懲 基金管理 專案辦公室服務項目 系統管理 送出

學生甄選預備錄用 — 第一次甄選預備錄用勾選登錄作業

| 報名 序號 | 役男身分 姓名 | 身分證字號 | 是否 預備錄用 | 預派研發部門 | 工作性質/內容 | 職缺名稱 | 甄選通知書 號碼 | 備註 |
|----------|------------|-------|--|--------|---------|-------|-------------|----|
| 1 | 國內役男 | | <input checked="" type="radio"/> 是 <input type="radio"/> 否 | | 研究! 產品 | 研發工程師 | 000001 | |

儲存
回查詢頁面

目前顯示第1頁，共有 1頁 1筆資料

第一頁 上一頁 下一頁 最末頁 到第 1 頁

第一次已獲核配員額總數：國內2人，國外2人

第一次海外補登錄用人數：0人

第一次已預備錄用人數：國內役男0人(含放棄0人)，國外役男0人(含放棄0人)

| 研發部門 | 役男職務 專長需求 | 工作性質/內容 | 職缺名稱 | 預計錄用人數 | | 已預備錄用人數 | |
|------|--------------|------------|-------|--------|------|---------|------|
| | | | | 國內役男 | 國外役男 | 國內役男 | 國外役男 |
| 門 | 材料工程學類 | 研究開發價值 種產品 | 研發工程師 | 2 | 0 | | |

請確認「預派研發部門」及「工作性質/內容」是否選填正確。

- 若預錄用之役男與分派職缺需求科系學類不符，將顯示確認視窗，請確認仍是否預錄用該役男；若是，請登入資訊系統密碼及點選「送出」鍵完成確認。

確認視窗

役男專長不符合明細

| 報名 序號 | 役男身分 姓名 | 身分證字號 | 預派研發部門 | 工作性質/內容 | 職缺名稱 | 甄選通知書 號碼 | 備註 |
|----------|------------|-------|--------|---------|-------|-------------|----|
| | 國內役男 | | | 研究開發 產品 | 研發工程師 | | |

登入資訊系統密碼：

※提醒您~貴單位上述列表預錄用之役男報名學程與分派職缺需求科系學類不符，故請貴單位確認是否仍要錄用??
 請貴單位務必事先與役男雙方達成職缺研發工作內容與第三階段薪資確認瞭解，避免雙方於研發工作內容及薪資認知差異。
 爾後雙方不得依不適任、適應不良、志趣不合、家庭因素或所學專長不符等事由，而申請轉調至其他用人單位服務或申請改服一般替代役。

送出
取消

5. 儲存成功後，系統左上方出現「儲存錄用資訊成功」訊息，請點選「[回查詢頁面](#)」鍵完成其他役男勾選作業。

內政部研發替代役資訊管理系統

首頁 員額作業 甄選作業 受訓管理 成效管理 役男管理 管考獎懲 基金管理 專案辦公室服務項目 系統管理 登出

儲存錄用資訊成功

學生甄選預備錄用 - 第一次甄選預備錄用勾選登錄作業

| 報名序號 | 役男身分姓名 | 身分證字號 | 是否預備錄用 | 預派研發部門 | 工作性質/內容 | 職缺名稱 | 甄選通知書號碼 | 備註 |
|--|--------|-------|--------|--------|---------|------|---------|----|
| <div> <input type="button" value="儲存"/> <input type="button" value="回查詢頁面"/> </div> <p>目前顯示第0頁，共有0頁0筆資料</p> <div> <input type="button" value="第一頁"/> <input type="button" value="上一頁"/> <input type="button" value="下一頁"/> <input type="button" value="最末頁"/> <input type="text" value="到第 0 頁"/> </div> | | | | | | | | |

第一次已獲核配員額總數：國內2人，國外2人

第一次海外補登錄用人數：0人

第一次已預備錄用人數：國內役男1人(含放棄0人)，國外役男0人(含放棄0人)

| 研發部門 | 役男職務專長需求 | 工作性質/內容 | 職缺名稱 | 預計錄用人數 | | 已預備錄用人數 | |
|------|----------|------------|-------|--------|------|---------|------|
| | | | | 國內役男 | 國外役男 | 國內役男 | 國外役男 |
| | 材料工程學類 | 研究開發價值倍增產品 | 研發工程師 | 2 | 0 | 1 | |

6. 若欲修改已勾選預備錄用役男名單，可點選「已預備錄用」功能後再點選「[查詢](#)」鍵。

內政部研發替代役資訊管理系統

首頁 員額作業 甄選作業 受訓管理 成效管理 役男管理 管考獎懲 基金管理 專案辦公室服務項目 系統管理 登出

學生甄選預備錄用 - 第一次甄選預備錄用勾選登錄作業

(※請先使用下方查詢條件後，進入下一頁面進行登錄勾選，完成第一次甄選預備錄用勾選登錄作業)

| | |
|--|---|
| 報名序號(完整比對) | <input type="text"/> |
| 姓名(姓氏比對) | <input type="text"/> |
| 身分證字號(部分比對) | <input type="text"/> |
| 狀態 | <input type="radio"/> 尚未預備錄用 <input checked="" type="radio"/> 已預備錄用 |
| <div> <input type="button" value="查詢"/> <input type="button" value="重設條件"/> </div> | |

第一次已獲核配員額總數：國內2人，國外2人

第一次海外補登錄用人數：0人

第一次已預備錄用人數：國內役男1人(含放棄0人)，國外役男0人(含放棄0人)

| 研發部門 | 役男職務專長需求 | 工作性質/內容 | 職缺名稱 | 預計錄用人數 | | 已預備錄用人數 | |
|------|----------|------------|-------|--------|------|---------|------|
| | | | | 國內役男 | 國外役男 | 國內役男 | 國外役男 |
| | 材料工程學類 | 研究開發價值倍增產品 | 研發工程師 | 2 | 0 | 1 | |

7. 查詢後系統顯示目前已預備錄用役男名單，請點選「否」刪除役男預備錄用，確認後點選儲存鍵再點選回查詢頁面鍵完成修改。



內政部研發替代役資訊管理系統

Research Development Research Development

[首頁](#)
[員額作業](#)
[甄選作業](#)
[受訓管理](#)
[成效管理](#)
[役男管理](#)
[管考獎懲](#)
[基金管理](#)
[專案辦公室服務項目](#)
[系統管理](#)
[登出](#)

學生甄選預備錄用 — 第一次甄選預備錄用勾選登錄作業

| 報名序號 | 役男身分姓名 | 身分證字號 | 是否預備錄用 | 預派研發部門 | 工作性質/內容 | 職缺名稱 | 甄選通知書號碼 | 備註 |
|------|--------|-------|--|--------|------------|-------|---------|----|
| | 國內役男 | | <input checked="" type="radio"/> 是 <input type="radio"/> 否 | 技術部門 | 研究開發價值+ 產品 | 研發工程師 | | |

目前顯示第1頁，共有 1頁 1筆資料

到第 頁

第一次已獲核配員額總數：國內2人，國外2人

第一次海外補登錄用人數：0人

第一次已預備錄用人數：國內役男1人(含放棄0人)，國外役男0人(含放棄0人)

| 研發部門 | 役男職務專長需求 | 工作性質/內容 | 職缺名稱 | 預計錄用人數 | | 已預備錄用人數 | |
|------|----------|-----------|-------|--------|------|---------|------|
| | | | | 國內役男 | 國外役男 | 國內役男 | 國外役男 |
| | 材料工程學類 | 研究開發價值 產品 | 研發工程師 | 2 | 0 | 1 | |

六、用人單位函報第 1 次(第 2、3 次)預備錄用役男名冊

(一) 功能說明：

於第 1 次(第 2、3 次)甄選作業公告期限內(以郵戳為憑)，用人單位應於系統上確認及列印具浮水印之預備錄用役男名冊，並將建議預備錄用名冊、役男甄選通知書正本及函文寄送至內政部役政署審查。

(二) 操作步驟：

1. 請點選【甄選作業】-【預備錄用名冊列印】功能，進入查詢頁面畫面。

內政部研發替代役資訊管理系統

首頁 員額作業 甄選作業 受訓管理 成效管理 役男管理 管考獎懲 基金管理 專案辦公室服務項目

【服務契約、服勤管理規定】服務契約、服勤管理規定文件維護

【徵才管道資訊登錄】

【具體公告事項登錄指引】

登入資訊

姓名

單位名稱

【學生履歷查詢】

【學生甄選預備錄用】

【預備錄用名冊列印】

【錄用核定作業】錄取結果查詢

資訊管理系統

08416號函，本研發

2.「次別」項目請點選「第 1 次(第 2、3 次)甄選作業」，確認後點選「列印」鍵。

內政部研發替代役資訊管理系統

首頁 員額作業 甄選作業 受訓管理 成效管理 役男管理 管考獎懲 基金管理 專案辦公室服務項目 系統管理 登出

預備錄用名冊列印－查詢頁面

| | |
|----|--|
| 年度 | 102 |
| 次別 | <input checked="" type="radio"/> 第一次甄選作業 <input type="radio"/> 第二次甄選作業 <input type="radio"/> 第三次甄選作業 |

修改預派研發部門及職缺名稱 列印

※系統開放列印102年度預備錄用名冊時間：

(1)第一次函報：

(2)第二次函報：

(3)第三次函報：

※函報資料：

(1)預錄用名冊 (2)役男甄選通知書 (3)函文

共三項資料寄至內政部役政署

(收件人：內政部役政署 地址：54071南投市中興新村光明路21號)

3. 出現「系統訊息」後，請點選「下載 102 年研發替代役役男預備錄用名冊 PDF」檔案下載及列印。



系統訊息

下載資料檔案已產生完成，請點選連結下載儲存：

[下載102年研發替代役役男預備錄用名冊PDF](#)

4. 列印後，請將建議預備錄用名冊、役男甄選通知書正本及函文，寄送至內政部役政署審查，以郵戳為憑。

102年度 股份有限公司研發替代役預備錄用役男名冊(第一次甄選作業)

| 序號 | 報名序號 | 徵集縣市 | 身分證字號 | 役男身分 | 姓名 | 生日 | 戶籍地址 | 報名學歷 | 畢業學校及科系 | 預派研發部門 | 預派職缺名稱及工作性質/內容 | 備註 |
|----|------|------|-------|------|----|----------|------|------|---------|--------|----------------|----|
| 1 | | 南投縣 | | 國內役男 | | 72/03/24 | | 碩士 | 電子系 | 技術部門 | | |

Page 1 of 1

5. 列印前若想修改役男原分派的研發部門及職務名稱，請點選 **修改預派研發部門及工作性質內容** 鍵功能進行資料修改。

內政部研發替代役資訊管理系統

首頁 員額作業 甄選作業 受訓管理 成效管理 役男管理 管考獎懲 基金管理 專案辦公室服務項目 系統管理 登出

預備錄用名冊列印－查詢頁面

| | |
|----|--|
| 年度 | 102 |
| 次別 | <input checked="" type="radio"/> 第一次甄選作業 <input type="radio"/> 第二次甄選作業 <input type="radio"/> 第三次甄選作業 |

修改預派研發部門及工作性質內容 列印

※系統開放列印102年度預備錄用名冊時間：
 (1)第一次函報：
 (2)第二次函報：
 (3)第三次函報：

※函報資料：
 (1)預錄用名冊 (2)役男甄選通知書 (3)函文
 共三項資料寄至內政部役政署
 (收件人：內政部役政署 地址：54071南投市中興新村光明路21號)

6. 進入修改欲派研發部門及職缺名稱頁面後，請選擇「預派研發部門」及「工作性質/內容」功能修改資料，完成後請先點選 **儲存** 鍵，畫面左上方顯示「修改預派研發部門及工作性質內容成功」後，再點選 **返回查詢頁面** 鍵回到列印預備錄用名冊－查詢頁面。

內政部研發替代役資訊管理系統

首頁 員額作業 甄選作業 受訓管理 成效管理 役男管理 管考獎懲 基金管理 專案辦公室服務項目 系統管理 登出

修改預派研發部門及工作性質內容成功

預備錄用名冊列印－修改欲派研發部門及職缺名稱頁面

研發替代役預備錄用役男名冊

| 序號 | 報名序號 | 錄取縣市 | 身分證字號 | 役男身分 | 姓名 | 生日 | 報名學歷 | 畢業學校及學位 | 預派研發部門 | 工作性質/內容 | 附註 |
|----|------|------|-------|------|----|----------|------|---------|--------|------------------------------|----------|
| 1 | | 高雄市 | | 國內役男 | | 72-09-03 | 博士 | | 研發部 | 1. 基礎光學資料編輯、2. 光學製程分析、學界案件處理 | 於第一次甄選錄用 |

返回查詢頁面 **儲存**

7. 若經主管機關收件完成，將於查詢頁面中顯示「已收件完成」訊息。

預備錄用名冊列印－查詢頁面

| | |
|----|--|
| 年度 | 102 |
| 次別 | <input checked="" type="radio"/> 第一次甄選作業 (已收件完成) <input type="radio"/> 第二次甄選作業 <input type="radio"/> 第三次甄選作業 |

修改預派研發部門及職缺名稱

列印

※系統開放列印102年度預備錄用名冊時間：

(1)第一次函報：

(2)第二次函報：

(3)第三次函報：

※函報資料：

(1)預錄用名冊 (2)役男甄選通知書 (3)函文

共三項資料寄至內政部役政署

(收件人：內政部役政署 地址：54071南投市中興新村光明路21號)

七、錄取結果查詢

(一) 功能說明：

函報預備錄用役男名冊經主管機關專長審查通過並公告後，可於系統查詢審查錄取結果。

(二) 操作步驟：

1. 請點選【甄選作業】-【錄用核定作業】-【錄取結果查詢】功能。



2. 顯示工商憑證認證畫面，請輸入工商憑證認證密碼，輸入後請點選**確認**鍵。

※注意：自 99 年 10 月 11 日以後，民間產業(國內分公司及研發部門除外)一律規定強制使用工商憑證；非民間產業(機關、學校及財團法人)仍維持原作法無須使用憑證。



2. 請由「甄選年度(102)」、「次別」、「錄取核定公告入營梯次」、「實際入營梯次」、「研發部門」、「核定狀態」等功能篩選，依所需條件設定查詢，確認後點選查詢鍵。

| 錄取結果查詢 | |
|-----------------------------------|---|
| 甄選年度 | 102 <input type="button" value="選擇"/> |
| 年度 | 102 |
| 次別 | <input checked="" type="radio"/> 全部 <input type="radio"/> 第一次員額核配 <input type="radio"/> 第二次員額核配 |
| 錄取核定公告入營梯次 | <input checked="" type="radio"/> 全部 <input type="radio"/> 第27梯 <input type="radio"/> 第28梯 <input type="radio"/> 第29梯 <input type="radio"/> 第30梯 <input type="radio"/> 第31梯 <input type="radio"/> 第32梯 <input type="radio"/> 第33梯 <input type="radio"/> 第34梯 |
| 實際入營梯次 | <input checked="" type="radio"/> 全部 <input type="radio"/> 第27梯 <input type="radio"/> 第28梯 <input type="radio"/> 第29梯 <input type="radio"/> 第30梯 <input type="radio"/> 第31梯 <input type="radio"/> 第32梯 <input type="radio"/> 第33梯 <input type="radio"/> 第34梯 |
| 研發部門 | <input type="button" value="所有部門"/> <input type="button" value="技術部門"/> |
| 核定狀態 | <input type="radio"/> 錄取 <input type="radio"/> 不錄取(專長比對不符) <input checked="" type="radio"/> 全部(含放棄) |
| <input type="button" value="查詢"/> | |

※此功能亦開放分支研發部門帳號查詢使用。

3. 點選 [列印 PDF](#) 鍵下載 PDF 檔案資料。

102年度 股份有限公司研發替代役錄取役男名冊


[列印PDF](#)

| 序號 | 徵集縣市 | 身分證字號 | 役男身分 | 姓名 | 戶籍地址 | 報名學程 | 畢業學校 | 研發部門 | 職缺名稱 | 錄取核定公告入營梯次 | 實際入營梯次 |
|----|------|-------|------|----------|------|------|------|------|-------|------------|-------------------------------|
| | 高雄市 | 0 | 國內役男 | (812) 敦煌 | | 博士 | | 研發部 | 光學工程師 | 第27梯 | 第27梯 (102.07.11~102.08.07) |

[列印PDF](#)

102年度 股份有限公司研發替代役全部役男名冊

| 序號 | 徵集縣市 | 身分證字號 | 役男身分 | 姓名 | 戶籍地址 | 報名學程 | 畢業學校 | 研發部門 | 職缺名稱 | 錄取核定公告入營梯次 | 實際入營梯次 |
|----|------|-------|------|----|------|------|------|------|-------|------------|-------------------------------|
| | 高雄市 | | 國內役男 | | | 博士 | | 研發部 | 光學工程師 | 第27梯 | 第27梯 (102.07.11~102.08.07) |



Page 1 of 1

八、常見問題（依承辦單位彙整，隨時更新）

(一) 問：用人單位於資訊管理系統內填寫具體公告事項登錄作業時，其中項目：『役男選填貴單位為用人單位時，研發部門欄位是否為必填？』意思為何？

答：點選「是」者，表示役男填寫該用人單位為志願單位時，必須選填「研發部門」志願；點選「否」，則可不填。

(二) 問：用人單位於研發營運計畫書申請的是博士役男，於甄選作業時可否勾選預備錄用碩士役男？

答：用人單位於甄選作業階段，可自行規劃核配員額總數之碩士或博士進用人數，執行勾選預備錄用役男時，不會對錄用學歷作特別的人數限制。

(三) 問：用人單位於第 1 次甄選作業截止後，是否應先函報役男名冊？

答：用人單位於第 1 次(第 2、3 次)甄選作業截止後，用人單位必須於作業之規定時間內(第 1 次甄選作業於 5 月 3 日前、第 2 次甄選作業於 7 月 12 日前、第 3 次甄選作業於 9 月 6 日前)完成函報作業。

(四) 問：函報役男名冊作業需要準備那些資料？

答：用人單位應於資訊管理系統確認及列印具浮水印之預備錄用役男名冊，並將建議預備錄用名冊（線上列印）、役男甄選通知書正本及函文寄送至內政部役政署審查，以郵戳為憑。

(五) 問：線上預備錄用勾選為何查詢不到役男資料？

答：進入資訊管理系統【甄選作業】--【學生甄選錄用】功能後，第一次進入勾選者，請輸入至少一條件(役男報名序號或身分證字號)查詢欲勾選役男名單，始進行勾選登錄。