

104 年度研發替代役

用人單位甄選作業系統操作說明

研發替代役專案辦公室

中華民國 104 年 1 月 15 日

目 錄

頁次

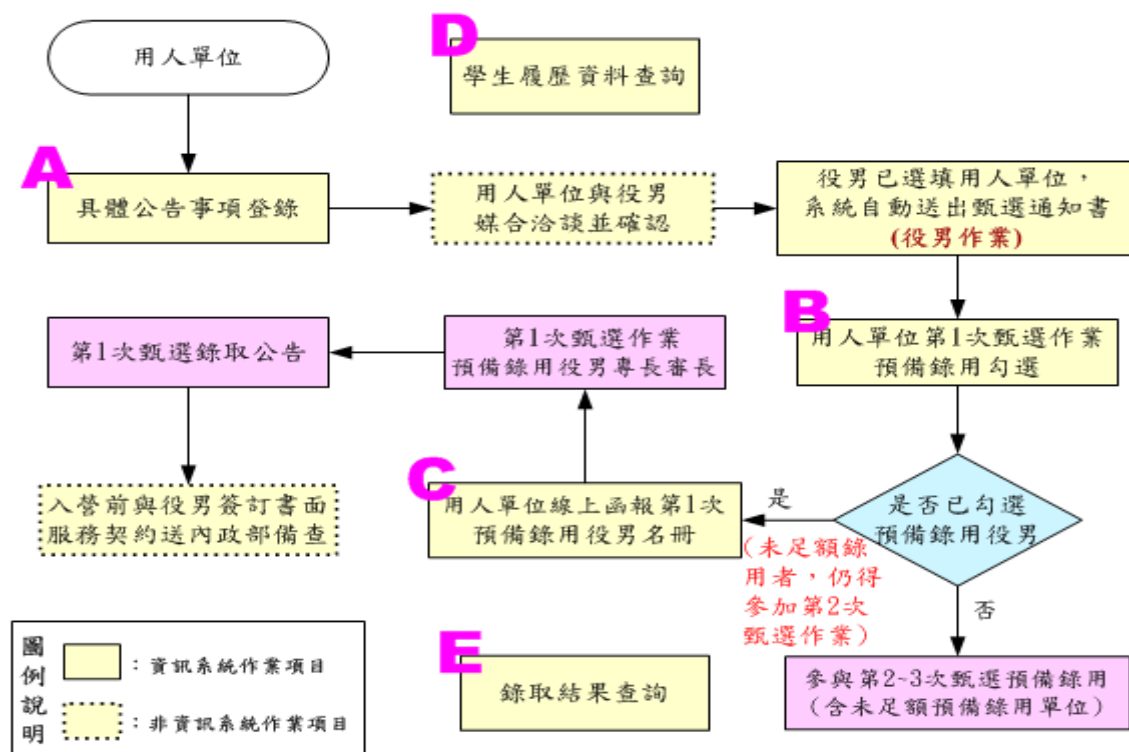
一、用人單位甄選作業時程表	1
二、甄選流程	2
三、具體公告事項登錄(維護、確認)	4
四、學生履歷查詢	9
五、用人單位第 1 次(第 2 ~ 3 次)甄選作業之預備錄用勾選登錄	11
六、用人單位線上函報第 1 次(第 2 ~ 3 次)預備錄用役男名冊	15
七、錄取結果查詢	18
八、役男受訓狀態查詢	20
九、常見問題(依承辦單位彙整,隨時更新)	22

一、用人單位甄選作業時程表

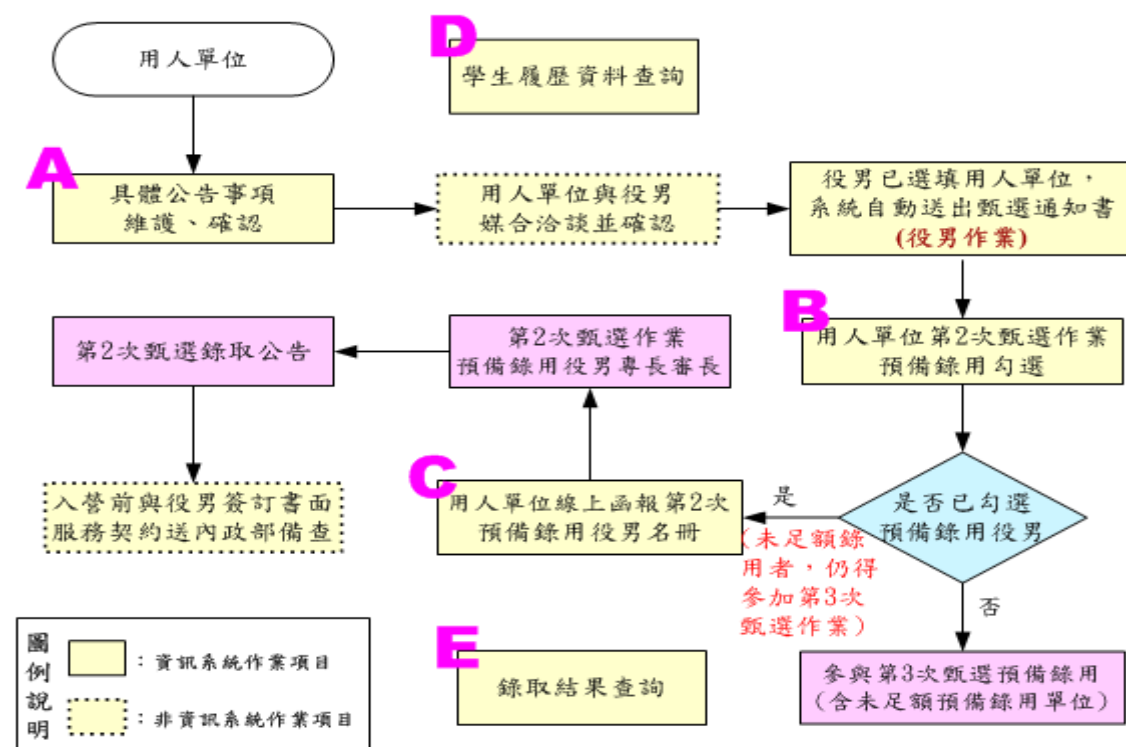
項次	作業項目	時程
1	用人單位甄選作業具體公告事項登錄	103 年 11 月 28 日前
2	用人單位第 1 次甄選作業之預備錄用勾選登錄	104 年 2 月 2 日～2 月 25 日
3	用人單位線上函報第 1 次預備錄用役男名冊	104 年 2 月 26 日前
4	用人單位第 2 次甄選作業具體公告事項更新維護	104 年 3 月 2 日～4 月 24 日
5	用人單位第 2 次甄選作業之預備錄用勾選登錄(限尚未足額錄用單位)	104 年 4 月 27 日～5 月 14 日
6	用人單位線上函報第 2 次預備錄用役男名冊	104 年 5 月 15 日前
7	用人單位第 3 次甄選作業具體公告事項更新維護	104 年 5 月 18 日～7 月 24 日
8	用人單位第 3 次甄選作業之預備錄用勾選登錄(限尚未足額錄用單位)	104 年 7 月 27 日～8 月 13 日
9	用人單位線上函報第 3 次預備錄用役男名冊	104 年 8 月 14 日前
10	入營前應簽訂書面服務契約，簽訂後 10 日內送內政部備查	依內政部公告辦理

二、甄選流程

第1次甄選作業－用人單位預備錄用勾選登錄作業流程



第2次甄選作業－用人單位預備錄用勾選登錄作業流程
(第3次甄選作業流程與第2次相同)



- A：參閱本文件「三、具體公告事項登錄(維護、確認)」。
- B：參閱本文件「五、用人單位第 1 次(第 2~3 次)甄選作業之預備錄用勾選登錄」。
- C：參閱本文件「六、用人單位函報第 1 次(第 2~3 次)預備錄用役男名冊」。
- D：參閱本文件「四、學生履歷資料查詢」。
- E：參閱本文件「七、錄取結果查詢」。

三、具體公告事項登錄(維護、確認)

(一) 功能說明：

登錄具體公告事項內容包含公司簡介及甄選細部職缺需求說明，供役男報名甄選時查詢參考。

(二) 操作步驟：

1. 請於「內政部研發替代役資訊管理系統」(<https://rdss.nca.gov.tw> 以下簡稱：資訊管理系統) 首頁輸入帳號、密碼登入。

The screenshot shows the homepage of the Research & Development Alternative Service Information Management System. At the top, there is a navigation bar with links: Home, 網站導覽, 海外役男專區, 訂閱電子報, 學生帳號申請, 軍位帳號申請, and 工商憑證登入. Below this is a login section with fields for 帳號 (Account) and 密碼 (Password), and buttons for 登入 (Login) and 密碼查詢 (Password Query). The main header features the text 'Research Development' and '內政部研發替代役制度資訊管理系統'. A banner below the header reads '優質人才首選·盡在研發替代役'. Underneath the banner is a '最新消息 Hot News' section with two news items: '【管理考核訊息】提醒:研發替代役「103年度下半年成效回報作業」 (2015/01/05) 役男通知' and '【管理考核訊息】提醒:研發替代役「103年度下半年成效回報作業」 (2015/01/05) 用人單位通知'. There is also a search bar with '公告類別' (Announcement Category) set to '所有公告' (All Announcements), and buttons for '查詢' (Search) and '全文檢索' (Full Text Search).

2. 進入資訊管理系統後，請點選【甄選作業】-【具體公告事項登錄指引】功能，編輯公告事項內容。

The screenshot shows the main menu of the Research & Development Alternative Service Information Management System. The header includes the system name '內政部研發替代役資訊管理系統' and a navigation bar with links: 首頁 (Home), 員額作業 (Quota Management), 甄選作業 (Recruitment Management), 受訓管理 (Training Management), 成效管理 (Performance Management), 役男管理 (Service Male Management), 管考獎懲 (Supervision and Rewards/Punishments), 基金管理 (Fund Management), and 專案辦公室服務項目 (Project Office Service Items). Below the navigation bar is a list of functions: '【服務契約、服勤管理規定】服務契約、服勤管理規定文件維護', '【徵才管道資訊登錄】', '【具體公告事項登錄指引】' (highlighted with a red box), '【學生履歷查詢】', '【學生甄選預備錄用】', '【預備錄用名冊函報】', and '【錄用核定作業】錄取結果查詢'. On the left side, there is a login section with fields for 姓名 (Name) and 單位名稱 (Unit Name), and a button for 登入資訊 (Login Information). The right side of the page has the text '資訊管理系' (Information Management System).

3. 首先進入「具體公告事項登錄指引」畫面，請確認今年是否參加甄選錄用役男。
- 若貴公司/單位參加今年甄選錄用，應填寫單位基本資料登錄、細部職缺資料登錄、用人單位徵才聯絡資訊登錄等共三項資料填寫。**(若今年(104)核配員額後不參加甄選錄用役男，請參閱 P. 8、4. 操作方式，完成具體公告事項登錄作業)**

已完成具體公告事項

☐ 今年(104)不參加甄選錄用役男

項目	說明	操作	狀態
單位基本資料登錄	提供填寫：單位基本資料。	<input type="button" value="修改"/>	完成
細部職缺資料登錄	提供填寫：單位今年徵才需求條件、預計錄用人數等資訊。	<input type="button" value="修改"/>	完成
用人單位徵才聯絡資訊登錄	提供填寫：單位徵才聯絡資訊。	<input type="button" value="修改"/>	完成

已完成具體公告事項

◎ 確認送出按鈕說明

- 確認所有項目皆已完成後，請務必按下「確認送出」鍵，本次具體公告事項登錄作業才算完成。
- 確認送出後，內容將對外開放役男查詢。

◎ 操作欄位說明

- 【填寫】：表示該項資料「尚未填寫」或「已填寫並暫存」。
- 【修改】：表示該項資料已經「確認」完成，且可再進入修改內容。

◎ 狀態欄位說明

- 【未完成】：該項資料「尚未填寫」或「已填寫並暫存」。
- 【完成】：該項資料已填寫完成並已經按「確認」鍵儲存。
- 【無需填寫】：今年不參加甄選錄用役男，不需填寫該項資料。

- (1) 進入單位基本資料登錄畫面，請逐項填寫確實，包含用人單位簡介、用人單位之主要營業項目、研發部門選填、細部職缺資料、用人單位之工作環境、地點、福利措施等欄位，完成後點選**確認**鍵儲存資料。

具體公告事項登錄指引－單位基本資料登錄

用人單位名稱	限公司		
單位類別	民間產業		
設立登記日期	59/01/09		
國內員工總數	317		
國內研發人數	62		
實收資本額(仟元)			
單位地址	(720):		
用人單位簡介 (限1000個中文字以內)			

104年已獲核配員額總數	國內：19人 國外：19人		
役男選填 貴單位為用人單位時，研發部門欄位是否為必填？	<input checked="" type="radio"/> 是 <input type="radio"/> 否		

點選「是」者，則表示役男選填用人單位為志願單位時，必須選填「研發部門」志願；點選「否」，則可不填。

暫存
確認
回指引頁

◎按鈕說明

- 【暫存】：資料尚未全部輸入完成時，可先暫時儲存。
- 【確認】：資料全部輸入完成並確認無誤後儲存。
- 【回指引頁】：回到『具體公告事項登錄指引』畫面。
- 【修改】：表示貴單位已完成【具體公告事項登錄】作業。

暫存：資料尚未全部輸入完成時，可先暫時儲存。

確認：資料全部輸入完成並確認無誤後儲存。

回指引頁：回到『具體公告事項登錄指引』畫面。

修改：表示貴單位已完成【具體公告事項登錄】作業。

- (2) 進入細部職缺資料登錄畫面，請逐項填寫確實，包含設定職缺名稱、職缺需求條件及預計錄用人數(國內/國外役男)等欄位；若有新的職缺需求情形，請點選**新增甄選職缺**鍵進行職缺新增，填寫完成後請點選**確認**鍵儲存細部職缺資料。

具體公告事項登錄指引 - 細部職缺資料登錄

※貴單位之104年度員額申請之「實習規劃：役男報到後是否需要前置實習」勾選「否」，則無法編輯「報到後是否需要前置實習？」欄位，若欲修改為須前置實習，請向研發替代役專案辦公室洽詢(☎ 02-89692099)。

第一次甄選作業
第二次甄選作業
第三次甄選作業

104年已獲核配員額總數 國內：4人 國外：4人

研發部門	工作性質/內容	役男職務 專長需求	員額 需求數	職缺名稱 *限50個 中英文字以內	職缺需求條件 *限200個 中英文字以內	工作地點	預計錄用人數	
							國內役男	國外役男
			2		報到後是否需要前置實習？ <input type="radio"/> 是 <input checked="" type="radio"/> 否 職務是否需要配合出差？ <input type="radio"/> 是 <input checked="" type="radio"/> 否 職務是否需要配合輪班？ <input type="radio"/> 是 <input checked="" type="radio"/> 否	臺北市	0	0
			1		報到後是否需要前置實習？ <input type="radio"/> 是 <input checked="" type="radio"/> 否 職務是否需要配合出差？ <input type="radio"/> 是 <input checked="" type="radio"/> 否 職務是否需要配合輪班？ <input type="radio"/> 是 <input checked="" type="radio"/> 否	新竹市	0	0
					報到後是否需要前置實習？ <input type="radio"/> 是 <input checked="" type="radio"/> 否 職務是否需要配合出差？ <input type="radio"/> 是 <input checked="" type="radio"/> 否 職務是否需要配合輪班？ <input type="radio"/> 是 <input checked="" type="radio"/> 否	臺北市	0	0
合計								

新增甄選職缺

暫存
確認

回指引頁

若有新的職缺需求情形，請點選**新增甄選職缺**鍵進行職缺新增。

(3) 新增之甄選職缺項目，請逐項填寫確實，除上圖所列項目外，另需填寫：研發部門、工作性質/內容、役男職務專長需求等項目。

刪除	研發部門	工作性質/內容 *限100個 中文字以內	役男職務 專長需求	職缺名稱 *限50個 中文字以內	職缺需求條件 *限200個 中文字以內	工作地點	預計錄用人數	
							國內役男	國外役男
刪除			1. 請選擇 查詢 2. 請選擇 查詢		報到後是否需要前置實習？ <input type="radio"/> 是 <input type="radio"/> 否 職務是否需要配合出差？ <input type="radio"/> 是 <input type="radio"/> 否 職務是否需要配合輪班？ <input type="radio"/> 是 <input type="radio"/> 否	請選擇	0	0
合計							0	0

※新增職缺項目後，全部職務預計錄用國內役男人數，仍需符合貴單位 104 年已獲核配員額之國內役男人數。

(4) 進入用人單位徵才連絡資訊登錄畫面，請逐項填寫確實，填寫完成後請點選確認鍵儲存用人單位徵才聯絡資訊資料。

具體公告事項登錄指引-用人單位徵才聯絡資訊登錄

甄選年度	1
研發替代役徵才網址	<input type="checkbox"/> 同意開放公司自製人力招募網站，供役男查詢相關徵才資訊。 http://
徵才聯絡窗口承辦人*	
聯絡承辦人E-Mail*	
聯絡承辦人電話 (如 S 02-1234-5678 或 S 0987-654-321)	<input type="checkbox"/> 同意開放聯絡電話供役男詢問相關資訊。 分機
投遞履歷方式及需準備資料* (如：本公司招募網站、 另提供中、英文個人履歷) (限500個中文字以內)	
徵才備註說明(150字) (非必填)	

暫存 確認 回指引頁

- (5) 返回「具體公告事項登錄指引」畫面，確認三項資料狀態皆為「完成」後，請點選**確認送出**鍵，始完成具體公告事項登錄作業，完成後指引畫面將顯示：已完成具體公告事項。

具體公告事項登錄指引

未完成具體公告事項

☐ 今年(104)不參加甄選錄用役男

項目	說明	操作	狀態
單位基本資料登錄	提供填寫：單位基本資料。	修改	完成
細部職缺資料登錄	提供填寫：單位今年徵才需求條件、預計錄用人數等資訊。	修改	完成
用人單位徵才聯絡資訊登錄	提供填寫：單位徵才聯絡資訊。	修改	完成

未完成具體公告事項

確認送出

具體公告事項登錄指引

已完成具體公告事項

☐ 今年(104)不參加甄選錄用役男

項目	說明	操作	狀態
單位基本資料登錄	提供填寫：單位基本資料。	修改	完成
細部職缺資料登錄	提供填寫：單位今年徵才需求條件、預計錄用人數等資訊。	修改	完成
用人單位徵才聯絡資訊登錄	提供填寫：單位徵才聯絡資訊。	修改	完成

已完成具體公告事項

4. 若貴公司/單位不參加今年甄選錄用，請勾選指引畫面上「☐今年(104)不參加甄選錄用役男」功能，畫面將會顯示兩次確認訊息框，請輸入不甄選原因後，點選**確認**鍵(共兩次確認)完成具體公告項登錄作業。

項目	操作	狀態
單位基本資料登錄	修改	完成
細部職缺資料登錄	修改	完成
用人單位徵才聯絡資訊登錄	修改	完成

第一次確認

※貴公司/單位 今年度 甄選作業，不錄用役男?

不甄選原因：

限20個中文字以內

確認不參加員額核配甄選作業完成

具體公告事項登錄指引

已完成具體公告事項

☐ 今年(104)不參加甄選錄用役男
※不參加甄選原因：暫無用人計劃

項目	說明	操作	狀態
單位基本資料登錄	提供填寫：單位基本資料。	修改	無需填寫
細部職缺資料登錄	提供填寫：單位今年徵才需求條件、預計錄用人數等資訊。	修改	無需填寫
用人單位徵才聯絡資訊登錄	提供填寫：單位徵才聯絡資訊。	修改	無需填寫

已完成具體公告事項

- ※第1次甄選作業所核配員額數若未足額錄用(含勾選：今年(104)不參加甄選錄用役男)者，則第2、3次甄選作業仍應進行具體公告事項登錄作業(更新、維護資料)。

(第1次甄選作業具體公告事項登錄：103年11月28日前；第2次甄選作業具體公告事項更新維護：104年3月2日~4月24日；第3次甄選作業具體公告事項更新維護：104年5月18日~7月24日)

四、學生履歷查詢

(一) 功能說明：

提供用人單位查詢有意願參與 104 年度研發替代役及已報名 104 年研發替代役的役男履歷資料。

(二) 操作步驟：

1. 請點選【甄選作業】-【學生履歷查詢】功能。

2. 進入學生履歷查詢畫面，於需求項目選擇查詢條件，完成後請點選查詢鍵。

期望的工作地區？(可複選)	<input type="checkbox"/> 北部 <input type="checkbox"/> 新竹 <input type="checkbox"/> 中部 <input type="checkbox"/> 南部 <input type="checkbox"/> 其他： <input type="text"/>
戶籍地城市？(可複選)	<input type="checkbox"/> 臺北市 <input type="checkbox"/> 基隆市 <input type="checkbox"/> 新北市 <input type="checkbox"/> 連江縣 <input type="checkbox"/> 宜蘭縣 <input type="checkbox"/> 釣魚臺 <input type="checkbox"/> 新竹市 <input type="checkbox"/> 新竹縣 <input type="checkbox"/> 桃園市 <input type="checkbox"/> 苗栗縣 <input type="checkbox"/> 臺中市 <input type="checkbox"/> 彰化縣 <input type="checkbox"/> 南投縣 <input type="checkbox"/> 嘉義市 <input type="checkbox"/> 嘉義縣 <input type="checkbox"/> 雲林縣 <input type="checkbox"/> 臺南市 <input type="checkbox"/> 高雄市 <input type="checkbox"/> 南海島 <input type="checkbox"/> 澎湖縣 <input type="checkbox"/> 金門縣 <input type="checkbox"/> 屏東縣 <input type="checkbox"/> 臺東縣 <input type="checkbox"/> 花蓮縣
最高學歷？(可複選)	<input type="checkbox"/> 碩士 <input type="checkbox"/> 博士
畢業學校	學校名稱(部分字串比對): <input type="text"/> 學程: <input type="checkbox"/> 大學 <input type="checkbox"/> 碩士 <input type="checkbox"/> 博士
主修科系	請選擇科系分類 <input type="text"/>
是否將本公司選為第一志願？	<input type="checkbox"/> 是 <input type="checkbox"/> 否

* 註：「在網頁中顯示查詢結果。」

* 註：「階段隨時可修改且未經查證，僅供需求單位查詢聯絡」*

* 註：「取得的個人資料，亦應遵守相關規定並善盡保護之責任，並僅可於研發替代役制度下使用，違反須負法律責任。」*

3. 點選查詢鍵功能，在網頁中顯示查詢結果。

學生履歷查詢結果					
報名序號	姓名	報名學程	畢業學校	主修科系	
尚未報名	魏	博士	國立	電信工程學系	
尚未報名	陳	博士	國立	創思設計機器人學位學程	檢視
尚未報名	袁	博士	國立	化(學)工(程)與材料工程學系	檢視
尚未報名	陳	博士	國立	光電科技(學)研究所	檢視
尚未報名	賴				資料不開放查詢

役男不同意開放資料查詢者，將不會提供詳細資料查詢。

4. 點選檢視鍵功能，檢視同意開放查詢的學生履歷詳細資料。

學生履歷詳細						
					報名序號：	
年研發替代役役男報名資料表						
役男身分						
姓名		出生年月日	71/04/13			
行動電話		電子郵件信箱				
學歷	大學	學校名稱	國	主修科系	藝術行政學類 (美學與藝術管理研究所)	
		修業期間	092/09 ~ 095/06			
	碩士	學校名稱	國	修業狀態	進升博士班	
		修業期間	095/09 ~ 097/06		主修科系	綜合教育學類 課程設計與潛能開發學系
		碩士論文(中文)				
		碩士論文(英文)				
	博士	學校名稱	國	修業狀態	就讀中	
		修業期間	097/07 ~ 101/06		主修科系	綜合教育學類 課程設計與潛能開發學系
		博士論文(中文)				
		博士論文(英文)				
報名學程		博士				
研究專長		研究半導體相關元件!!且有服務於光碟機公司過!!				
語文能力/取得證明資格		英語				
甄選狀態		審查通過(該學生已具備甄選資格)				
是否選本公司為第一志願		尚未選填第一志願公司				

於1月份報名作業開始後，系統提供「甄選狀態」及「是否選本公司為第一志願」訊息，若學生選擇貴單位為第一志願時將顯示選填資訊。

五、用人單位第1次(第2~3次)甄選作業之預備錄用勾選登錄

(一) 功能說明：

役男依公告期限內選填單位登錄截止後，用人單位於資訊管理系統查詢已選填該單位之役男名單，與役男洽談確認完成並進行第1次(第2~3次)甄選作業之預備錄用勾選登錄作業。

※第2~3次甄選作業之預備錄用勾選登錄資格，限前次甄選作業尚未足額錄取之用人單位，並應先完成具體公告事項登錄(細部職缺資料登錄項目應完成編輯，並於指引頁面點選確認送出鍵)後，始得進行預備錄用勾選登錄作業。

(二) 操作步驟：

1. 請點選【甄選作業】-【學生甄選預備錄用】功能。



2. 進入學生甄選錄用 — 面談應注意事項須知畫面，請逐項確認注意事項並勾選，全部項目勾選後請點選同意遵守上述規定，下一步鍵。



3. 進入【學生甄選錄用】功能後，請點選查詢鍵功能，查詢已選填該單位為志願單位之役男名單，進行勾選登錄。(※第一次進入勾選者，請輸入至少一個條件查詢欲勾選之役男名單)

學生甄選預備錄用 — 第一次預備錄用勾選登錄作業
(※請先使用下方查詢條件後，進入下一頁面進行登錄勾選，完成第一次預備勾選登錄作業)

用人單位預備錄用相關訊息。

方式一：直接輸入役男資料查詢條件。

方式二：點選「尚未預備錄用」功能查詢。

第一次已獲核配員額總數：國內8人，國外8人
國內補登錄用人數：0人
海外補登錄用人數：0人
已預備錄用人數：國內役男0人(含放棄0人)，國外役男0人(含放棄0人)

研發部門	役男職務專長需求	工作性質/內容	職缺名稱	預計錄用人數		已預備錄用人數	
				國內役男	國外役男	國內役男	國外役男
	電機機應用學類 綜合設計學類		前端工程師	2	0		

4. 查詢預備錄用役男名單後，系統上「是否預備錄用」請點選「是」，並選填「預派研發部門」及「工作性質/內容」，請確認系統顯示該役男甄選通知書號碼與役男提供之資料正本是否一致。完成後請點選儲存鍵送出，完成役男預備錄用作業。

學生甄選預備錄用 — 第一次甄選預備錄用勾選登錄作業

報名序號	役男身分姓名	身分證字號	是否預備錄用	預派研發部門	工作性質/內容	職缺名稱	甄選通知書號碼
	國內役男		<input checked="" type="radio"/> 是 <input type="radio"/> 否	國防部		前	甄選通知書

目前顯示第1頁，共有1頁1筆資料
第一頁 上一頁 下一頁 到第1頁

第一次已獲核配員額總數：國內8人，國外8人
第一次國內補登錄用人數：0人
第一次海外補登錄用人數：0人
第一次已預備錄用人數：國內役男0人(含放棄0人)，國外役男0人(含放棄0人)

請確認「預派研發部門」及「工作性質/內容」是否選填正確。

得點選甄選通知書鍵下載役男甄選通知書自行參閱。

研發部門	役男職務專長需求	工作性質/內容	職缺名稱	預計錄用人數		已預備錄用人數	
				國內役男	國外役男	國內役男	國外役男
	電機機應用學類 綜合設計學類		前端工程師	2	0		

5. 若預錄用之役男與分派職缺需求科系學類不符，將顯示確認視窗，請確認仍是否預錄用該役男；若是，請登入資訊系統密碼及點選**送出**鍵完成確認。

確認視窗

役男專長不符合明細

報名序號	役男身分姓名	身分證字號	預派研發部門	役男職務專長需求	工作性質/內容	職缺名稱	甄選通知書號碼	備註
-	國內役男			研發工程師		前端工程師		

登入資訊系統密碼：

※提醒您~ 貴單位上述列表**預錄用之役男報名學程與分派職缺需求科系學類不符**，故請 貴單位確認是否仍要錄用??
 請 貴單位務必事先與役男雙方達成職缺研發工作內容與第三階段薪資確認瞭解，避免雙方於研發工作內容及薪資認知差異。
 爾後 雙方不得依不適任、適應不良、志趣不合、家庭因素或所學專長不符等事由，而申請轉調至其他用人單位服務或申請改服一般替代役。

送出

取消

6. 儲存成功後，系統左上方出現「儲存錄用資訊成功」訊息，請點選**回查詢頁面**鍵完成其他役男勾選作業。

內政部研發替代役資訊管理系統

[首頁](#)
[員額作業](#)
[甄選作業](#)
[受訓管理](#)
[成效管理](#)
[役男管理](#)
[管考獎懲](#)
[基金管理](#)
[專案辦公室服務項目](#)
[系統管理](#)
[登出](#)

儲存錄用資訊成功

學生甄選預備錄用 – 第一次甄選預備錄用勾選登錄作業

報名序號	役男身分姓名	身分證字號	是否預備錄用	預派研發部門	工作性質/內容	職缺名稱	甄選通知書號碼	備註

儲存

回查詢頁面

目前顯示第0頁，共有0頁0筆資料

第一頁

上一頁

下一頁

最末頁

到第0頁

第一次已獲核配員額總數：國內2人，國外2人

第一次海外補登錄用人數：0人

第一次已預備錄用人數：國內役男1人(含放棄0人)，國外役男0人(含放棄0人)

研發部門	役男職務專長需求	工作性質/內容	職缺名稱	預計錄用人數		已預備錄用人數	
				國內役男	國外役男	國內役男	國外役男
	材料工程學類	產品	研發工程師	2	0	1	

7. 若欲修改已勾選預備錄用役男名單，可點選「已預備錄用」功能後再點選查詢鍵。

學生甄選預備錄用 — 第一次預備錄用勾選登錄作業
(※請先使用下方查詢條件後，進入下一頁面進行登錄勾選，完成第一次預備勾選登錄作業)

報名序號(完整比對)	<input type="text"/>
姓名(姓氏比對)	<input type="text"/>
身分證字號(部分比對)	<input type="text"/>
狀態	<input type="radio"/> 尚未預備錄用 <input checked="" type="radio"/> 已預備錄用

第一次已獲核配員額總數：國內8人，國外8人
 國內補登錄用人數：0人
 海外補登錄用人數：0人
 已預備錄用人數：國內役男1人(含放棄0人)，國外役男0人(含放棄0人)

研發部門	役男職務 專長需求	工作性質/內容	職缺名稱	預計錄用人數		已預備錄用人數	
				國內役男	國外役男	國內役男	國外役男
國防部	電機機應用學類 綜合設計學類			2	0	1	

8. 查詢後系統顯示目前已預備錄用役男名單，請點選「否」刪除役男預備錄用，確認後點選儲存鍵再點選回查詢頁面鍵完成修改。

學生甄選預備錄用 — 第一次甄選預備錄用勾選登錄作業

報名序號	役男身分 姓名	身分證字號	是否 預備錄用	預派研發部門	工作性質/內容	職缺名稱	甄選通知書 號碼	備註
	國內役男		<input type="radio"/> 是 <input checked="" type="radio"/> 否				甄選通知書	

目前顯示第1頁，共有1頁1筆資料

 到第 頁

第一次已獲核配員額總數：國內8人，國外8人
 第一次國內補登錄用人數：0人
 第一次海外補登錄用人數：0人
 第一次已預備錄用人數：國內役男1人(含放棄0人)，國外役男0人(含放棄0人)

研發部門	役男職務 專長需求	工作性質/內容	職缺名稱	預計錄用人數		已預備錄用人數	
				國內役男	國外役男	國內役男	國外役男
國防部	電機機應用學類 綜合設計學類			2	0	1	

六、用人單位線上函報第 1 次(第 2~3 次)預備錄用役男名冊

(一) 功能說明：

於第 1 次(第 2~3 次)甄選作業期限截止後，用人單位應於規定期限內至資訊管理系統線上確認預備錄用役男名冊並完成線上函報作業。

※完成該次線上預備錄用役男名冊函報作業後，則當次甄選作業無法再進行線上預備錄用役男勾選登錄作業，請務必確認當次已完成線上預備錄役男勾選登錄作業後，始進行本項作業。

(二) 操作步驟：

1. 請點選【甄選作業】-【預備錄用名冊函報】功能，進入查詢頁面畫面。

2. 「次別」項目請點選「第 1 次(第 2~3 次)甄選作業」，確認後點選預備錄用名冊函報鍵。

函報日期	次別	發文字號	函報狀態	函文	預備錄用役男名冊	甄選通知書
------	----	------	------	----	----------	-------

3. 出現「函文內容設定」後，請逐項填寫並輸入登入資訊系統密碼後，始得點選送出預備錄用役男名冊函報送出函報資料。（※非民間產業無需使用工商憑證。）

第一次甄選預備錄用函報	
函文內容設定	
*發文字號	<input type="text"/>
*速別	<input checked="" type="radio"/> 普通件 <input type="radio"/> 速件
*函文自稱	本公司 ▼
*負責人職稱	<input type="text"/>
*負責人姓名	<input type="text"/>
<input type="button" value="預覽預備錄用函報函文"/> <input type="button" value="預備錄用名冊"/> <input type="button" value="甄選通知書"/>	
本次預備錄用名冊函報截止日期為：104/02/26 經確認送出後將無法再進行役男預備錄用以及修改預派研發部門及工作性質內容， 須於下次甄選作業才可再次進行役男預備錄用作業。 請輸入「登錄資訊系統密碼」確認送出第一次甄選預備錄用函報。	
*登入資訊系統密碼	<input type="text"/>
<input type="button" value="送出預備錄用名冊函報"/>	
工商憑證 PINCODE <input type="text"/>	

4. 送出後，函報狀態欄位將顯示「已函送」訊息。

預備錄用役男名冊函報						
年度	104					
次別	第一次甄選預備錄用函報					
<input type="button" value="修改預派研發部門及工作性質內容"/> <input type="button" value="預備錄用名冊函報"/>						
已函送資料						
函報日期	次別	發文字號	函報狀態	函文	預備錄用役男名冊	甄選通知書
104	第一次		已函送	<input type="button" value="檢視"/>	<input type="button" value="檢視"/>	<input type="button" value="檢視"/>

5. 線上函報前若想修改役男原分派的研發部門及職務名稱，請點選 **修改預派研發部門及工作性質內容** 鍵功能進行資料修改。

預備錄用役男名冊函報

年度	104
次別	第一次甄選預備錄用函報

修改預派研發部門及工作性質內容
預備錄用名冊函報

已函送資料

函報日期	次別	發文字號	函報狀態	函文	預備錄用役男名冊	甄選通知書
------	----	------	------	----	----------	-------

6. 進入修改欲派研發部門及職缺名稱頁面後，請選擇「預派研發部門」及「工作性質/內容」功能修改資料，完成後請先點選 **儲存** 鍵，畫面左上方顯示「修改預派研發部門及工作性質內容成功」後，再點選 **返回查詢頁面** 鍵回到「預備錄用役男名冊函報」頁面。

內政部研發替代役資訊管理系統

修改預派研發部門及工作性質內容成功

預備錄用名冊列印－修改欲派研發部門及職缺名稱頁面

研發替代役預備錄用役男名冊

序號	報名序號	縣市	身分證字號	役男身分	姓名	生日	報名學歷	畢業學校及學位	預派研發部門	工作性質/內容	附註
1		高雄市		國內役男			博士		研發部	1. 基礎光學資料剪輯、2. 光學製程分析、學界案件處理	於第一次甄選錄用

返回查詢頁面
儲存

七、錄取結果查詢

(一) 功能說明：

線上函報預備錄用役男名冊經主管機關專長審查通過並公告後，可於系統查詢審查錄取結果。

(二) 操作步驟：

1. 請點選【甄選作業】-【錄用核定作業】-【錄取結果查詢】功能。



2. 顯示工商憑證認證畫面，請輸入工商憑證認證密碼，輸入後請點選**確認**鍵。

※注意：自 99 年 10 月 11 日以後，民間產業(國內分公司及研發部門除外)一律規定強制使用工商憑證；非民間產業(機關、學校及財團法人)仍維持原作法無須使用憑證。



2. 請由「甄選年度(104)」、「甄選次別」、「錄取核定公告入營梯次」、「實際入營梯次」、「研發部門」、「核定狀態」等功能篩選，依所需條件設定查詢，確認後點選查詢鍵。

錄取結果查詢

甄選年度 104 選擇

年度	104
甄選次別	<input checked="" type="radio"/> 全部 <input type="radio"/> 第一次甄選作業 <input type="radio"/> 第二次甄選作業 <input type="radio"/> 第三次甄選作業
錄取核定公告入營梯次	<input checked="" type="radio"/> 全部 <input type="radio"/> 第44梯 <input type="radio"/> 第45梯 <input type="radio"/> 第46梯 <input type="radio"/> 第47梯 <input type="radio"/> 第48梯 <input type="radio"/> 第49梯 <input type="radio"/> 第50梯 <input type="radio"/> 第51梯
實際入營梯次	<input checked="" type="radio"/> 全部 <input type="radio"/> 第44梯 <input type="radio"/> 第45梯 <input type="radio"/> 第46梯 <input type="radio"/> 第47梯 <input type="radio"/> 第48梯 <input type="radio"/> 第49梯 <input checked="" type="radio"/> 第50梯 <input type="radio"/> 第51梯
研發部門	<div style="border: 1px solid black; height: 40px; width: 100%;"></div>
核定狀態	<input type="radio"/> 錄取 <input type="radio"/> 不錄取(專長比對不符) <input checked="" type="radio"/> 全部(含放棄)

查詢

※此功能亦開放分支研發部門帳號查詢使用。

3. 點選列印 PDF 鍵下載 PDF 檔案資料。

104 年度 股份有限公司研發替代役錄取役男名冊


列印PDF

序號	徵集縣市	身分證字號	役男身分	姓名	戶籍地址	報名學程	畢業學校	研發部門	職缺名稱	錄取核定公告入營梯次	實際入營梯次
1	高雄市	E	國內役男			博士		研發部	光學工程師		

列印PDF

104 年度 股份有限公司研發替代役全部役男名冊

序號	徵集縣市	身分證字號	役男身分	姓名	戶籍地址	報名學程	畢業學校	研發部門	職缺名稱	錄取核定公告入營梯次	實際入營梯次
1	高雄市		國內役男			博士	國立中山大學		光學工程師		第 50 梯



Page 1 of 1

八、役男受訓狀態查詢

(一) 功能說明：

提供用人單位查詢經核定錄取研發替代役役男之受訓梯次資訊及狀態。

(二) 操作步驟：

1. 請點選【甄選作業】-【受訓狀態管理】-【役男受訓狀態查詢】功能。

2. 請選擇查詢條件，完成後點選查詢鍵。

3.顯示役男受訓狀態查詢結果。

役男受訓狀態查詢 - 查詢結果

年度	入營梯次	身分證字號	姓名	畢業學校	錄用學程	錄用單位	研發部門	狀態	註銷/退訓原因
1					碩士	有限公司		已結訓(已至用人單位報到)	
1					碩士	有限公司		已結訓(已至用人單位報到)	
1					碩士	有限公司	所	已結訓(已至用人單位報到)	
1					碩士	有限公司	所	報到前註銷	應止研發替代役錄取資格
1					碩士	有限公司	所	已結訓(已至用人單位報到)	

[上一頁](#)
[第1頁 / 共1頁](#)
[下一頁](#)

九、常見問題（依承辦單位彙整，隨時更新）

（一）問：用人單位於資訊管理系統內填寫具體公告事項登錄作業時，其中項目：『役男選填貴單位為用人單位時，研發部門欄位是否為必填？』意思為何？

答：點選「是」者，表示役男填寫該用人單位為志願單位時，必須選填「研發部門」志願；點選「否」，則可不填。

（二）問：用人單位於研發營運計畫書申請的是博士役男，於甄選作業時可否勾選預備錄用碩士役男？

答：用人單位於甄選作業階段，可自行規劃核配員額總數之碩士或博士進用人數，執行勾選預備錄用役男時，不會對錄用學歷作特別的人數限制。

（三）問：用人單位於第 1 次甄選作業截止後，是否應先函報役男名冊？

答：用人單位於第 1 次(第 2~3 次)甄選作業截止後，用人單位必須於作業之規定時間內(第 1 次甄選作業於 2 月 26 日前、第 2 次甄選作業於 5 月 15 日前、第 3 次甄選作業於 8 月 14 日前)完成線上函報作業。

（四）問：函報役男名冊作業需要準備那些資料？

答：今年度函報作業為線上函報方式，甄選作業期限截止後，於規定期限內用人單位應至資訊管理系統線上確認預備錄用役男名冊並完成線上函報作業。

（五）問：線上預備錄用勾選為何查詢不到役男資料？

答：進入資訊管理系統【甄選作業】--【學生甄選錄用】功能後，第一次進入勾選者，請輸入至少一條件(役男報名序號或身分證字號)查詢欲勾選役男名單，始進行勾選登錄。